

Boletín Estadístico Trimestral de la Gestión de Contrataciones Públicas en Honduras

HONDUCOMPRAS

QIII


ANÁLISIS
Y ESTADÍSTICA



PRESENTACIÓN

Por medio del siguiente informe, La Oficina Normativa de Contratación y Adquisiciones – ONCAE, informa a la ciudadanía en general, la Gestión de Compra Pública del primer trimestre del 2023.

Este informe presenta información sobre las contrataciones gestionadas en el 2023 por las Instituciones obligadas del Estado ¹. Este documento ha sido desarrollado sobre la base de la información registrada en el Sistema Electrónico de Contrataciones del Estado HONDUCOMPRAS que corresponde del 01 de enero al 30 de septiembre del 2023.

GESTIÓN DE COMPRAS

ONCAE

¹ Artículo 4 Ley de Transparencia y Acceso a la Información Pública.



INDICE

1.	MARCO NORMATIVO	4
1.1	OFICINA NORMATIVA DE CONTRATACIÓN Y ADQUISICIONES DEL ESTADO - ONCAE 4	
1.2	MISIÓN	4
1.3	VISIÓN.....	4
2.	INTRODUCCIÓN DEL INFORME.....	4
3.	LA NUEVA ONCAE.....	5
4.	GESTIÓN DE COMPRAS DE EL ESTADO DE HONDURAS.....	8
5.	GESTIÓN DE COMPRA SEGÚN MODALIDAD DE CONTRATACIÓN Y TIPO DE CONTRATO.....	9
6.	PROVEEDORES.....	13
7.	PLANIFICACIÓN DE LA GESTIÓN DE COMPRA.....	15
8.	INDICADORES SOBRE LA PRECISIÓN EN LOS PROCESOS DE CONTRATACIONES.....	18
9.1	INDICADOR DE EFICACIA.....	18
8.2	A CONTINUACIÓN, SE PRESENTAN LAS INSTITUCIONES SEGÚN SU TIPO DE CLASIFICACIÓN:	18
9.	CONCLUSIONES.....	35
10.	RECOMENDACIONES.....	37



1. MARCO NORMATIVO

1.1 OFICINA NORMATIVA DE CONTRATACIÓN Y ADQUISICIONES DEL ESTADO - ONCAE

La Oficina Normativa de Contratación y Adquisiciones del Estado (ONCAE), se crea en el Artículo 30 de la Ley de Contratación del Estado, como un “órgano técnico y consultivo del Estado.” Por su naturaleza de órgano técnico, “tendrá la responsabilidad de dictar las normas e instructivos de carácter general para desarrollar y mejorar los sistemas de contratación administrativa en sus aspectos operacionales, técnicos y económicos.” Adicionalmente, como órgano consultivo presta “servicios de asesoría y la coordinación de actividades que orienten y sistematicen los procesos de contratación del sector público.”

1.2 MISIÓN

Somos un ente normativo, técnico y consultivo, cuya obligación es dictar normas e instructivos de carácter general que coadyuven al desarrollo de la mejora continua en el sistema de contratación y adquisición pública, tomando en cuenta los aspectos operacionales, técnicos y económicos en los procesos de contratación del sector público.

1.3 VISIÓN

Ser un ente con alta credibilidad y compromiso en contribuir al fortalecimiento de los procesos de adquisición y contratación del Estado, mediante los principios de publicidad y transparencia, eficiencia y buen gobierno, mejor valor del dinero, simplificación y economía, innovación tecnológica, igualdad y libre competencia para el aprovechamiento óptimo de los recursos públicos, promoviendo la inclusión mediante alianzas estratégicas con el sector público y privado para compras sostenibles del Estado.

2. INTRODUCCIÓN DEL INFORME

El presente documento es creado mediante la información obtenida en el portal electrónico HonduCompras al 30 de septiembre 2023, mostrará la gestión de compra de las Instituciones de la Administración Pública desglosadas en las Disposiciones Generales de Presupuesto 2023 y las 298 Municipalidades del país que ejecutan fondos públicos según lo publicado portal electrónico HonduCompras como adjudicado.

3. LA NUEVA ONCAE.

La estructura de ONCAE está conformada de la siguiente manera:

- A. Asesoría Legal.
- B. Registro de Proveedores.
- C. Gestión de Compras.
- D. Desarrollo de Capacidades.
- E. Informática.

La ONCAE emprendió durante el año 2022 una serie de iniciativas para fortalecer la nueva gestión mostrando una cara más Transparente, Dinámica y Eficiente, de manera que se enfocó en 4 áreas importantes, las cuales detallamos a continuación:



La ONCAE en este año 2023 sigue con un enfoque del plan de gobierno de la presidente Xiomara Castro, en ese sentido los esfuerzos se han duplicado para seguir logrando las metas de la Transparencia y Lucha Contra la Corrupción, a continuación, detallamos un breve resumen de los aspectos gestionados:



A. **Actualización de la estructura operativa de la ONCAE.**

La STLCC ha realizado capacitaciones intensivas al personal de la ONCAE, con el objetivo de fortalecer sus capacidades técnicas y que adquieran y/o desarrollen conocimientos y habilidades específicas que les permitan enfrentar los retos institucionales.

B. **Lanzamiento y Habilitación de cinco (05) catálogos electrónicos.**

La STLCC, a través de la ONCAE, generó estos catálogos electrónicos a partir de los siguientes convenios: Convenio Marco de Papelería y Útiles de Oficina; Convenio Marco de Llantas para todo tipo de Vehículos; Convenio Marco de Consumibles, Tintas y Tóner; Convenio Marco de Materiales de Limpieza y Aseo; y, Convenio Marco de Bienes Informáticos

C. **Compra Conjunta de Vehículos para 58 instituciones.**

La STLCC, a través de la ONCAE, lanzó la Compra Conjunta de vehículos para las Instituciones de la Administración pública, logrando que 58 instituciones se suscribieran a este proceso y generar una compra de 900 vehículos.

D. **Plan Anual De Compras y Contrataciones (PACC)**

La STLCC, a través de la ONCAE, en un esfuerzo por lograr que las Instituciones de la Administración Pública logren una mejor planificación de su gestión de compras de manera que puedan registrar, programar, publicar, modificar y ejecutar sus compras y adquisiciones de manera eficaz.

E. **Homologación del Catálogo Único de Bienes y Servicios con los clasificadores presupuestarios.**

Siendo este un recurso necesario para la integración del sistema de compras públicas con el sistema financiero público nacional, se conformó la Comisión Técnica Interinstitucional para la vinculación CUBS – OG y la cual es conformada por la ONCAE, secretaria de Finanzas y la Dirección Nacional de Bienes Nacionales del Estado.

F. **Proceso de Evaluación del Sistema de Compra Pública con metodología MAPS.**

Este proceso, impulsado por la STLCC, a través de la ONCAE, tiene la finalidad de evaluar la calidad y eficiencia de los sistemas de contratación pública, desarrollar estrategias e implementar reformas a nivel normativo, institucional, operativo, de prácticas de mercado y de implementación de estándares internacionales de integridad, transparencia y rendición de cuentas; con el objetivo de que el Gobierno de Honduras pueda mejorar la capacidad de gestión y atención de deficiencias, así como la provisión de información para ser utilizada en el monitoreo y seguimiento de indicadores de desempeño.



G. **Ampliación de la base de proveedores.**

El Registro de Proveedores cuenta con información suficiente, oportuna y actualizada de proveedores del Estado. La ONCAE ha ampliado la base de proveedores de diferentes rubros para su participación en procesos de compra con el Estado, de tal manera que así se logre generar mayor competencia, proporcionando información relevante a las instituciones públicas al momento de contratar con la empresa privada, logrando un incremento de 2,225 proveedores de los cuales 476 son MIPYME así apoyando al Sector Social de la Economía (SSE) y con una meta trazada de superar los 3,000 nuevos proveedores.

H. **Desarrolló de la Expo Feria de Proveedores del Estado.**

Esta iniciativa, impulsada por la STLCC, a través de la ONCAE, tuvo como objetivo promover la participación del mayor número de proveedores del Estado, generando mayor competencia en los procesos de contratación y adquisiciones con fondos públicos, para que las instituciones adquirientes puedan contratar bienes, obras y servicios a precios razonables en aplicación a los principios de eficiencia, economía, igualdad y libre competencia, fomentando la transparencia y rendición de cuentas, para este año 2023 se seguirá impulsando más expo ferias en las principales ciudades del país.

I. **Lanzamiento del proyecto “Sello Empresa Mujer”**

“Sello Empresa Mujer” tiene como objetivo aumentar la participación de las empresas en las cuales las propietarias son mujeres en las adquisiciones públicas de Honduras. La ONCAE implementará estrategias para abordar los obstáculos que enfrentan, tanto en el sector público como privado, haciendo uso de las herramientas como la tecnología para facilitar la participación, difusión y acceso a información sobre las oportunidades de negocios.

J. **Apoyo a las Micro, Pequeñas y Medianas Empresas (MIPYME) y al Sector Social de la Economía (SSE)**

La STLCC, a través de la ONCAE, busca apoyar a las MIPYME y al SSE mediante la reducción de la burocracia en las compras menores, la generación de procesos más eficientes y el establecimiento de alianzas de apoyo interinstitucional (como el convenio con el Servicio Nacional de Emprendimiento y Pequeños Negocios que se menciona más adelante.)

K. **Lanzamiento del Instrumento de revisión de la Ejecución del Presupuesto para Instituciones.**

La Secretaría de Transparencia y Lucha Contra la Corrupción junto con la Secretaría Finanzas y la Secretaría de Planificación Estratégica han desarrollado un instrumento de Revisión del Gasto a la ejecución presupuestaria, el cual tiene como objetivo mejorar la optimización de la ejecución del presupuesto 2023.

4. GESTIÓN DE COMPRAS DE EL ESTADO DE HONDURAS

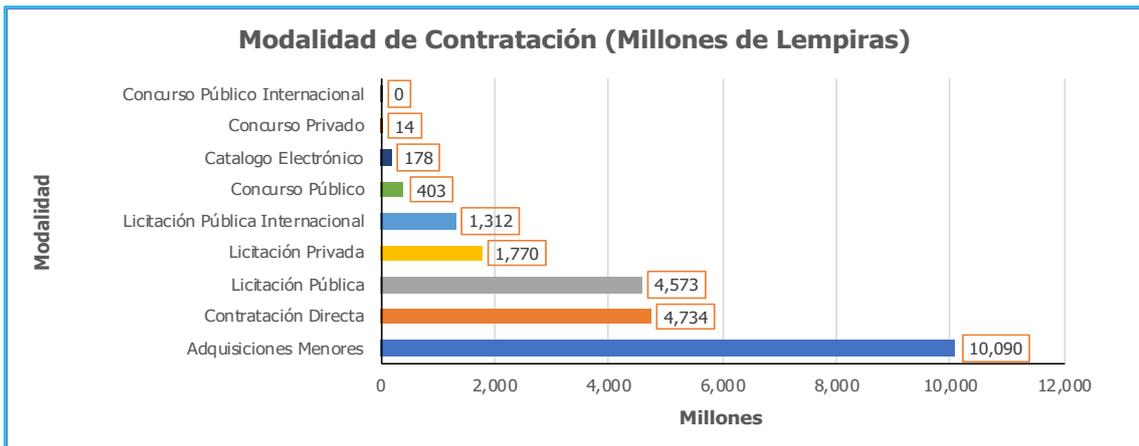
A la fecha del 30 de septiembre del 2023, según los datos de los contratos de compras gestionados y publicados en el sistema HonduCompras aplicando las modalidades tradicionales de contratación muestra lo siguiente:

Tabla 1. Modalidades De Contratación Por Monto, Modalidades Tradicionales Y Adquisiciones Menores.

No.	Modalidad de Contratación	Monto de Contratos Gestionados	Porcentaje de Participación	Contratos Gestionados
1	Adquisiciones Menores	L 10,089,951,273.56	44%	28,197
2	Contratación Directa	L 4,734,433,686.25	21%	687
5	Licitación Pública	L 4,573,111,556.87	20%	313
4	Licitación Privada	L 1,769,828,126.53	8%	291
3	Licitación Pública Internacional	L 1,311,610,157.75	6%	6
6	Concurso Público	L 402,989,621.40	2%	39
9	Catalogo Electrónico	L 178,098,970.67	1%	2,579
7	Concurso Privado	L 13,544,484.51	0.1%	18
8	Concurso Público Internacional	L 146,960.00	0.0%	1
	Monto Total	L 23,073,714,837.54	100%	32,131

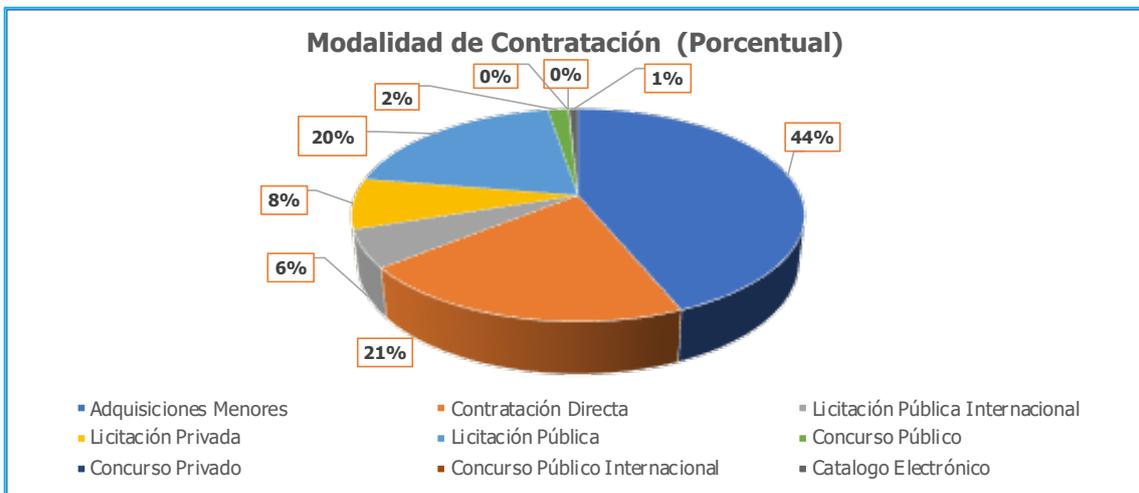
Fuente de Datos: HonduCompras 1.0 - Módulo de Difusión de Contratos

Gráfico 1. Modalidades De Contratación Por Monto, Modalidades Tradicionales Y Adquisiciones Menores.



Fuente de Datos: HonduCompras 1.0 - Módulo de Difusión de Contratos

Gráfico 2. Modalidades De Contratación Por Monto, Modalidades Tradicionales Y Adquisiciones Menores.



Fuente de Datos: HonduCompras 1.0 - Módulo de Difusión de Contratos.

Observación: Esta tabla 1 y gráficas 1 y 2, muestran el resultado de las compras por modalidad de contrato, mostrando a la fecha 30 de septiembre un monto **total de compras de L.23,073,714,837.54 en 32,555 procesos cargados al portal de HonduCompras**, donde se refleja que las **Adquisiciones Menores tienen un 44%** de la participación, seguidas por la Contratación Directa con un 21% representando ambas 65% de las compras totales.

TABLA 2, Total De Procesos De Adquisiciones En Sus Diferentes Etapas De enero a septiembre 30 2023

Etapa	Licitaciones	Adquisiciones Menores	Catálogo Electrónico	Total
Adjudicado	1,779	28,197	2,579	32,555
Fracasados	175	7,007		7,182
Evaluación	721			721
Recepción de Ofertas	709	8		717
Elaboración	448	46		494
Desierto	127			127
Revisado	34			34
Total	3,993	35,258	2,579	41,830

Fuente de Datos: HonduCompras 1.0 - Módulo de Difusión de Contratos.

Observación: En esta tabla 2, se muestra que existen 41,830 procesos cargados al portal HonduCompras de los cuales el 78% ya están en etapa adjudicado, 17% se encuentran en etapa fracasado específicamente en las adquisiciones menores.

5. GESTIÓN DE COMPRA SEGÚN MODALIDAD DE CONTRATACIÓN Y TIPO DE CONTRATO.

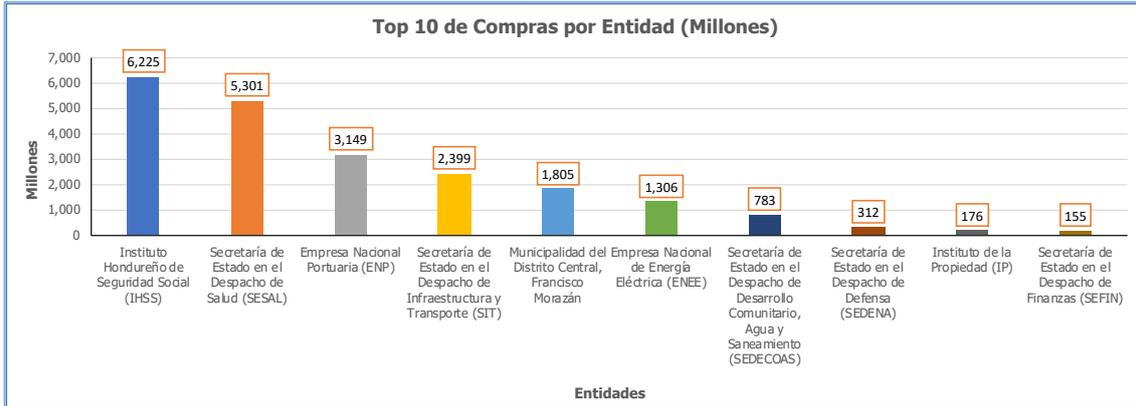
El ámbito de aplicación de las compras públicas, está ya explícito en el **Artículo 1 de la Ley de Contratación del Estado (LCE)**, que nos explica los diferentes **Tipos de contratos**, así como también el **Artículo 38 de la misma Ley**, nos detalla la definición de los **Procedimientos de Contratación**, y esto debe estar acompañado por los montos exigibles para aplicar las modalidades de contratación las cuales son detalladas en el **Artículo 84 del Decreto No.157-2022** las cuales se detallan a continuación:

Tabla 3. Montos Exigibles aprobados en las Disposiciones Generales de Presupuesto.

No.	Tipo de Contratos	Monto exigible en Lempiras	Modalidad de Contratación
1	Contratos de Obras Públicas	L. 3,000,000.01 en Adelante	Licitación Pública
		L. 1,000,000.01 a L. 3,000,000.00	Licitación Privada
		L. 300,000.01 a L. 1,000,000.00	Tres (3) cotizaciones válidas
		L. 50,000.01 a L. 300,000.00	Dos (2) cotizaciones válidas
		L. 0.01 a L. 50,000.00	Uno (1) cotizaciones válidas
2	Contratos de Consultorías	L. 1,000,000.01 en Adelante	Concurso Público
		L. 300,000.01 a L. 1,000,000.00	Concurso Privado
		L. 0.01 a L. 300,000.00	Compra Menor con un mínimo de tres (3) Propuestas Técnicas y económicas válidas
3	Contratos de suministros de Bienes y Servicios	L. 1,000,000.01 en Adelante	Licitación Pública
		L. 300,000.01 a L. 1,000,000.00	Licitación Privada
		L. 50,000.01 a L. 300,000.00	Compra Menor con un mínimo de tres (3) cotizaciones válidas
		L. 10,000.01 a L. 50,000.00	Compra Menor con un mínimo de dos (2) cotizaciones válidas
		L. 0.01 a L. 10,000.00	Compra Menor con un mínimo de una (1) cotización válidas

Fuente de Datos: Diario Oficial La Gaceta – Decreto No. 157-2022 – Publicado el 12 de enero 2023

Gráfico 3. Principales Instituciones Con Más Compras Públicas del Tercer Trimestre 2023.



Fuente de Datos: HonduCompras 1.0 - Módulo de Difusión de Contratos.

En el gráfico 3, se muestran los 10 mejores compradores al tercer Trimestre 2023, donde estas Instituciones representan el 96% de las compras del periodo seleccionado, Siendo el Instituto Hondureño de Seguridad Social (IHSS) y la Secretaría de Salud Pública (SESAL), Empresa Nacional Portuaria y la Secretaría de Infraestructura y Transporte el **74% de las compras de la muestra con un monto de L.17,074,142,094.90**

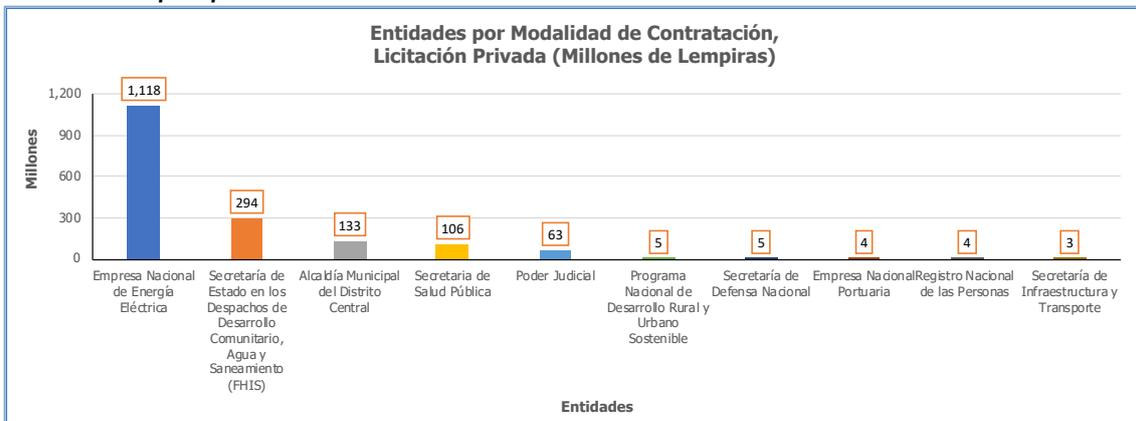
Gráfico 4. Compras por medio de Modalidad De Contratación de Licitación Pública Nacional.



Fuente de Datos: HonduCompras 1.0 - Módulo de Difusión de Contratos.

En el gráfico 4, se muestran las principales Instituciones Contratantes en base a montos adjudicados según la modalidad de Licitación Pública Nacional.

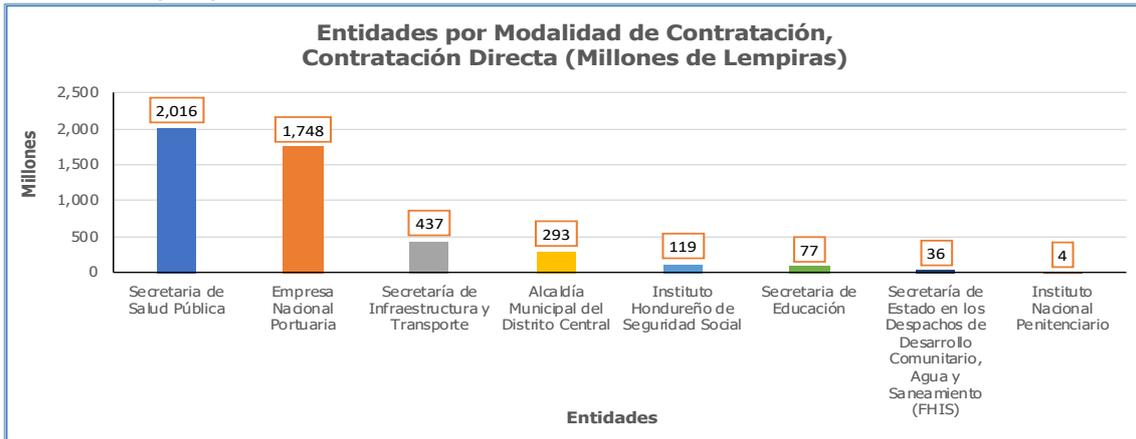
Gráfico 5. Compras por medio de Modalidad De Contratación de Licitación Privada.



Fuente de Datos: HonduCompras 1.0 - Módulo de Difusión de Contratos.

En el gráfico 5, se muestran las principales Instituciones Contratantes en base a los montos adjudicados según la modalidad de Licitación Privada.

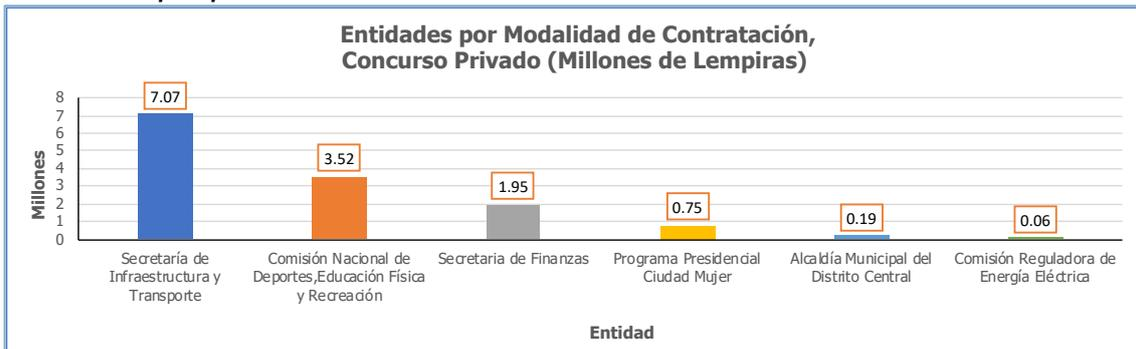
Gráfico 6. Compras por medio de Modalidades De Contratación Directa.



Fuente de Datos: HonduCompras 1.0 - Módulo de Difusión de Contratos.

En el gráfico 6, se muestran las principales Instituciones Contratantes en base a los montos adjudicados según la modalidad de Contratación Directa, siendo la principal Institución Contratante la Secretaría de Salud amparados en el **PCM 004-2023** han contratado en base a esta modalidad.

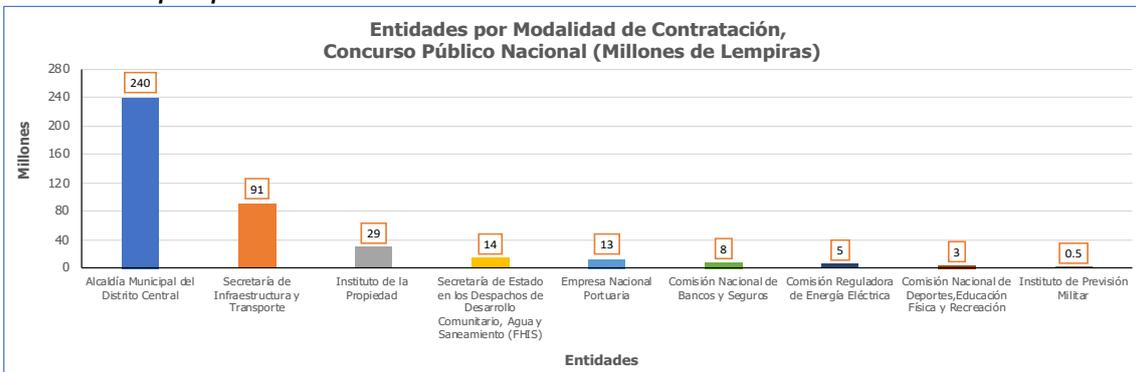
Gráfico 7. Compras por medio de Modalidades De Concurso Privado.



Fuente de Datos: HonduCompras 1.0 - Módulo de Difusión de Contratos.

En el gráfico 7, se muestran las principales Instituciones Contratantes en base a los montos adjudicados según la modalidad de Concurso Privado.

Gráfico 8. Compras por medio de Modalidades De Concurso Público.



Fuente de Datos: HonduCompras 1.0 - Módulo de Difusión de Contratos.

En el gráfico 8, se muestran las principales Instituciones Contratantes en base a los montos adjudicados según la modalidad de Concurso Público.

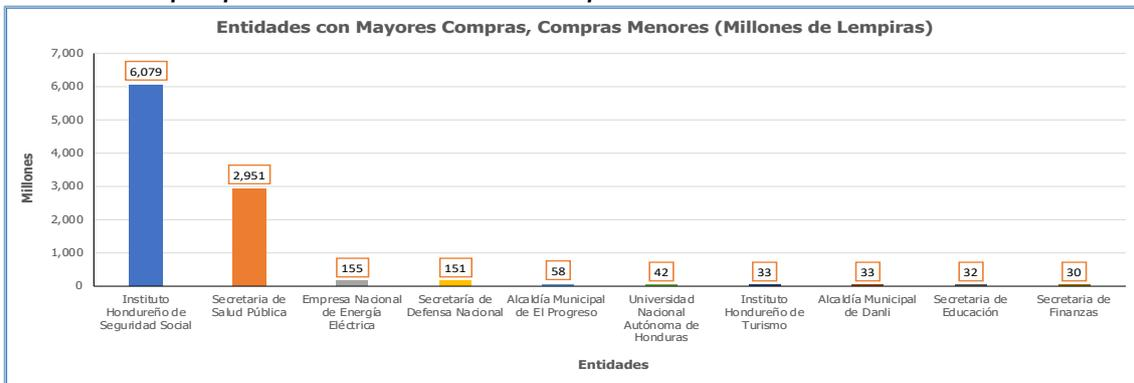
Gráfico 9. Compras por medio de la Modalidad de Licitación Internacional.



Fuente de Datos: HonduCompras 1.0 - Módulo de Difusión de Contratos.

En el gráfico 9, se muestra según el Módulo de Contratos de HonduCompras, las 03 Instituciones Contratantes con más compras, según la modalidad de Licitación Internacional que existe.

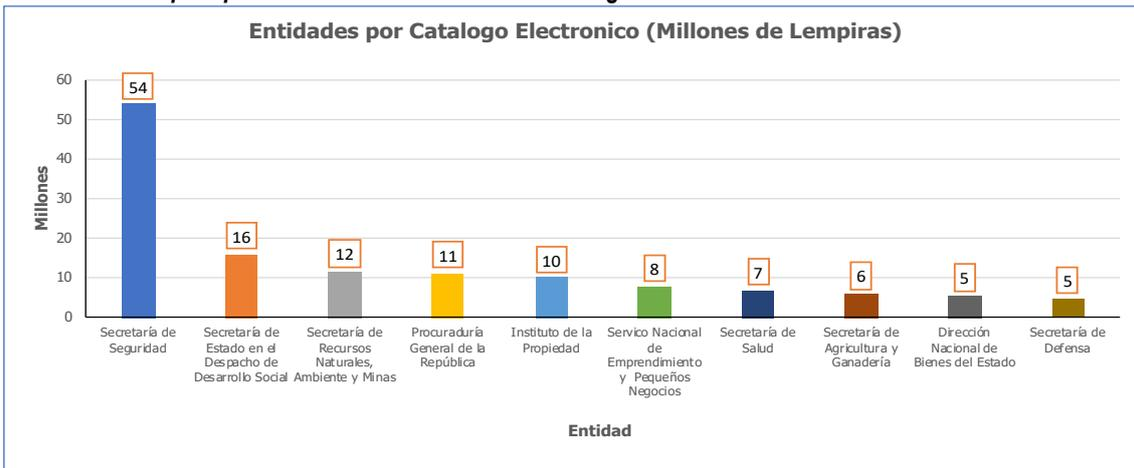
Gráfico 10. Compras por medio de la Modalidad de Compra Menor.



Fuente de Datos: HonduCompras 1.0 - Módulo de Difusión de Contratos.

En el gráfico 10, se muestra según el Módulo de Contratos de HonduCompras, las 10 Instituciones Contratantes con más compras según la modalidad Compras Menores.

Gráfico 11. Compras por medio de la Modalidad de Catalogo Electrónico.



Fuente de Datos: HonduCompras 1.0 - Módulo de Difusión de Contratos.

En el gráfico 11, se muestra según el Módulo de Contratos de HonduCompras, las 10 Instituciones Contratantes con más compras según la modalidad Catalogo Electrónico.

6. PROVEEDORES

El Reglamento de la Ley de Contratación del Estado (RLCE) establece en su **Artículo 7**, inciso h, que los Proponentes, oferentes o licitador es toda aquella persona o jurídica que, cumpliendo los requisitos legales y reglamentarios, participe en un procedimiento de selección de contratistas promovido por autoridad competente, tal sentido a continuación detallamos lo siguiente:

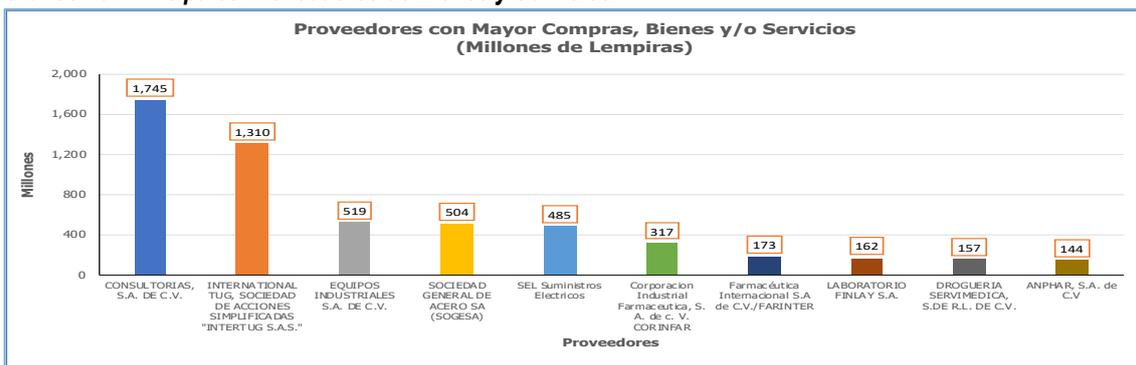
Gráfico 12. Top 10 de los principales proveedores del Estado.



Fuente de Datos: HonduCompras 1.0 - Módulo de Difusión de Contratos.

En el gráfico 12, se muestran según los módulos de HonduCompras los 10 proveedores principales de las Instituciones Contratantes.

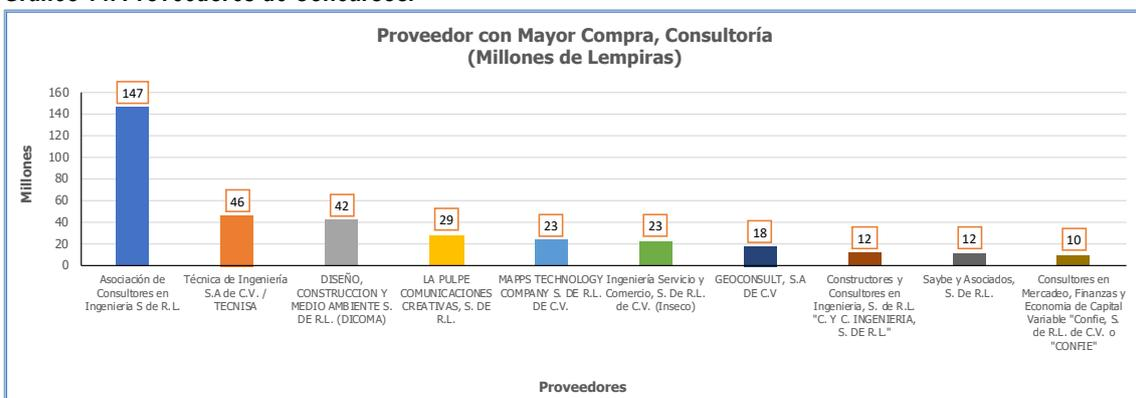
Gráfico 13. Principales Proveedores de Bienes y Servicios.



Fuente de Datos: HonduCompras 1.0 - Módulo de Difusión de Contratos.

En el gráfico 13, se muestran los 10 principales proveedores de Bienes y Servicios, los cuales representan el 67% de las compras según el módulo de difusión de HonduCompras.

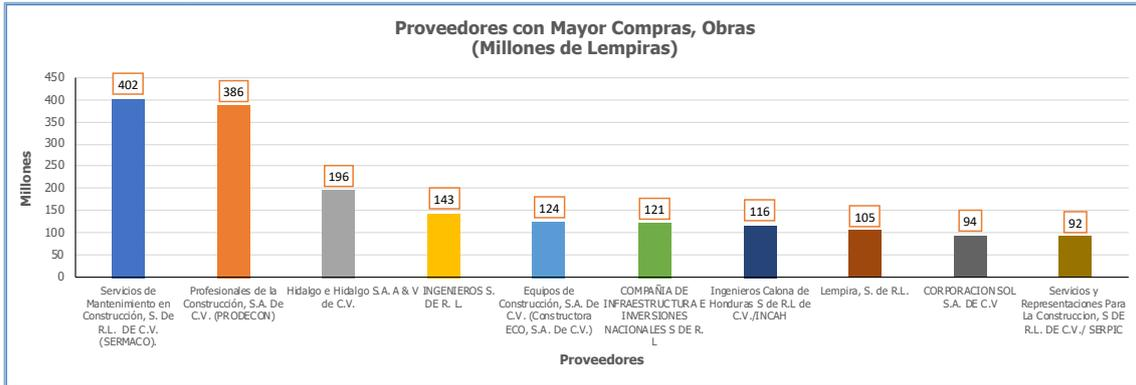
Gráfico 14. Proveedores de Concursos.



Fuente de Datos: HonduCompras 1.0 - Módulo de Difusión de Contratos.

En el gráfico 14, se muestran los 10 principales proveedores de Concursos para consultorías, los cuales representan el 85% de las compras según el módulo de difusión de HonduCompras.

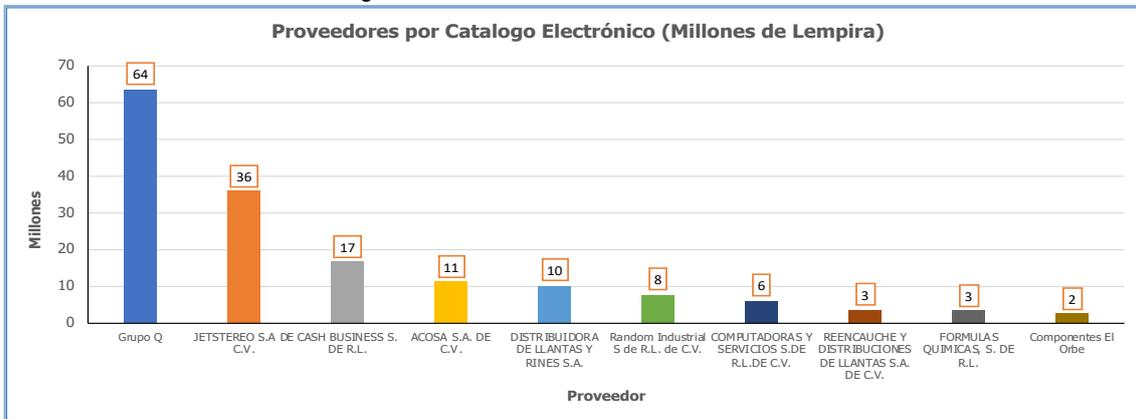
Gráfico 15. Principales Proveedores de Obras.



Fuente de Datos: HonduCompras 1.0 - Módulo de Difusión de Contratos.

En el gráfico 15, se muestran los 10 principales proveedores de Obras, los cuales representan el 43% de las compras según el módulo de difusión de HonduCompras.

Gráfico 16. Proveedores de Catalogo Electrónicos.



Fuente de Datos: HonduCompras 1.0 - Módulo de Difusión de Contratos.

En la gráfica 16, se muestran los principales proveedores de catálogos electrónicos, los cuales representan el 90% de las compras.

7. PLANIFICACIÓN DE LA GESTIÓN DE COMPRA.

El Plan Anual de Compras y Contrataciones (PACC) constituye un instrumento de gestión para planificar, ejecutar y evaluar las contrataciones programadas según las Necesidades de cada Institución, están deben de estar vinculadas con el Plan Operativo Anual y el Presupuesto Institucional de la cada Institución. Asimismo, el PAC debe prever las contrataciones de bienes, servicios y obras financiadas a ser convocados en el año en curso según su carga presupuestaria.

El PAC debe obedecer en forma estricta y exclusiva a la satisfacción de las necesidades de la Institución, las que a su vez provienen de cada una de las Unidades Ejecutoras, en función de los objetivos y resultados que se buscan alcanzar.

La Ley de Contratación del Estado (LCE) y su Reglamento (RLCE) establecen la responsabilidad, deber y obligación de la administración pública de planificar las actividades de contratación para satisfacer necesidades en tiempo oportuno, mejor costo y calidad. Artículos 5 LCE, 9, 78 y 81 del RLCE, 84, 102, 104, 105, 106, 107 y 113 del Decreto No. 157-2022 Presupuesto General de Ingresos y Egresos de la República y sus Disposiciones Generales Ejercicio Fiscal 2023.

En la actualidad tenemos que 96 Instituciones y 19 Municipalidades de 298 Municipalidades son las únicas que publicaron sus Plan Anual de Compras y Contrataciones, sin embargo, aunque tengan su PACC publicado existen algunas que no difunden sus procesos de contratación en el Sistema HonduCompras, a continuación, se detalla un resumen de estas:

Tabla 4: Cuadro resumen de la planificación de las Instituciones al 30 de septiembre 2023.

Item	Instituciones Obligadas	Asignación Presupuestaria para Compras	Plan Anual de Compras y Contrataciones (PACC)	Total Compras	Indicador de Eficacia (Compras/PACC)
1	Organos Constitucionales	L 1,113,053,099.00	L 1,417,449,691.04	L 173,613,336.76	12%
2	Centralizadas	L 34,211,281,848.00	L 16,532,882,004.20	L 9,249,847,250.47	56%
3	Descentralizadas	L 60,569,904,474.00	L 13,447,371,409.25	L 11,078,667,871.16	82%
4	Desconcentradas	L 9,389,378,175.00	L 3,072,674,781.25	L 613,967,381.67	20%
5	Alcaldías	L -	L 1,208,600,606.67	L 1,952,203,949.02	162%
6	Otras Instituciones	L 60,673,059.00	L -	L 5,415,048.45	0%
	Total	L 105,344,290,655.00	L 35,678,978,492.41	L 23,073,714,837.54	65%

Fuente de Datos: HonduCompras 1.0 - Módulo PACC – Módulo Contratos - Dirección General de Presupuesto -Secretaría de Finanzas.

En la tabla 4, se puede observar que según la Asignación Presupuestaria para Compras por parte de la Dirección General de Presupuesto de la Secretaría de Finanzas el presupuesto asignado para compras y adquisiciones es de L.104,466,507,190.00, las 116 Instituciones que presentaron su Plan Anual de Compras y Contrataciones (PACC) representan un monto estimado de compra de L.35,678,978,492.41 representando un 34% de la asignación presupuestaria, y teniendo un monto comprometido por compras adjudicadas de L.23,073,714,837.54 representando un 22% de ejecución presupuestaria.

Tabla 5: Resumen De Instituciones Con Su Plan De Compras Presentado Al 30 de septiembre 2023.

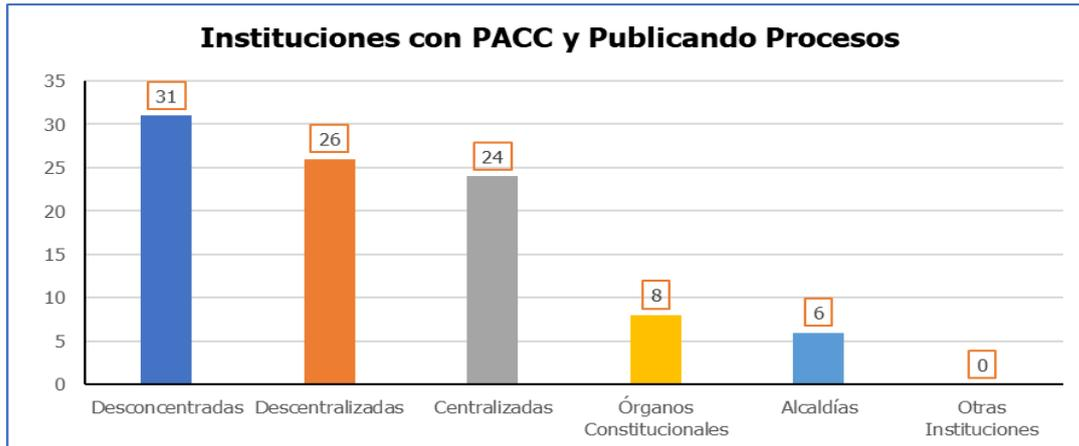
Item	Instituciones Obligadas	PACC	PACC y Publicando Procesos	PACC y No Publicando	Sin PACC y Publicando	Sin PACC y No Publicando
1	Organos Constitucionales	8	8	0	0	2
2	Centralizadas	24	24	0	0	0
3	Descentralizadas	29	26	3	4	2
4	Desconcentradas	36	31	5	3	2
5	Alcaldías	19	6	13	5	274
6	Otras Instituciones	0	0	0	6	1
	Total	116	95	21	18	281

Fuente de Datos: HonduCompras 1.0 - Módulo PACC.

En la tabla 5, podemos observar que aun y cuando las Disposiciones Generales de Presupuesto en su Artículo 104, menciona que el Plan Anual de Compras y Contrataciones (PACC) debe de ser presentado 30 días después de la publicación del Presupuesto General de Ingresos y Egresos, no se obtuvo una respuesta a la Ley como se esperaba, tal como lo expone la CIRCULAR STLCC 008-2023 publicada en la Página de ONCAE².

En esta tabla también se muestra, un resumen de las Instituciones que Publicaron su PACC y su comportamiento de Publicación de Procedimientos en el módulo de Difusión de HonduCompras, como se detalla a continuación:

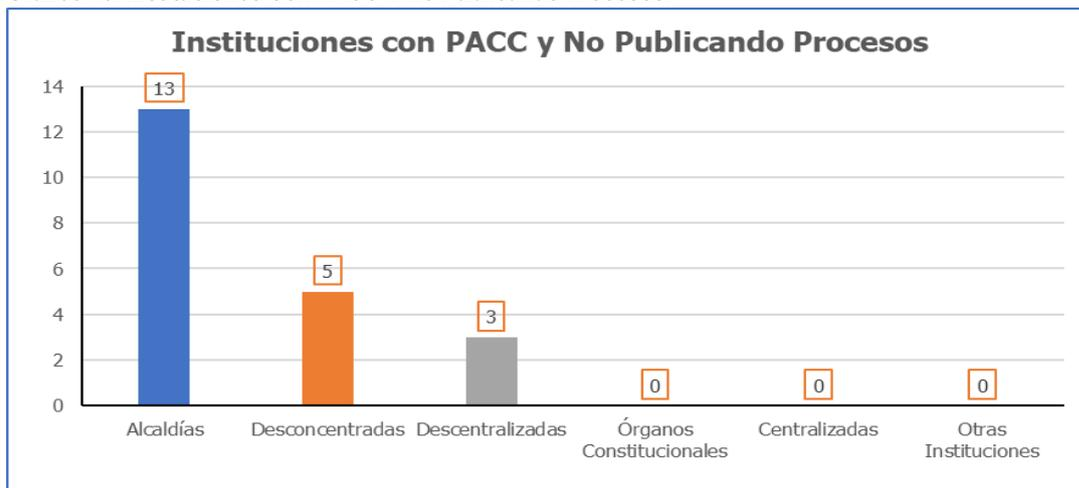
Gráfico 17. Instituciones Con PACC Y Publicando Procesos.



Fuente de Datos: HonduCompras 1.0 - Módulo PACC – Modulo de Difusión y Contratos.

En el grafico 17, se puede observar que de las 116 Instituciones que, al 30 de septiembre 2023, únicamente 95 Instituciones Obligadas están cumpliendo con en base a Ley en la presentación de PACC y Difundiendo sus procedimientos de compras en el Módulo de Difusión y Contratos de HonduCompras.

Gráfico 18. Instituciones Con PACC Y No Publicando Procesos.

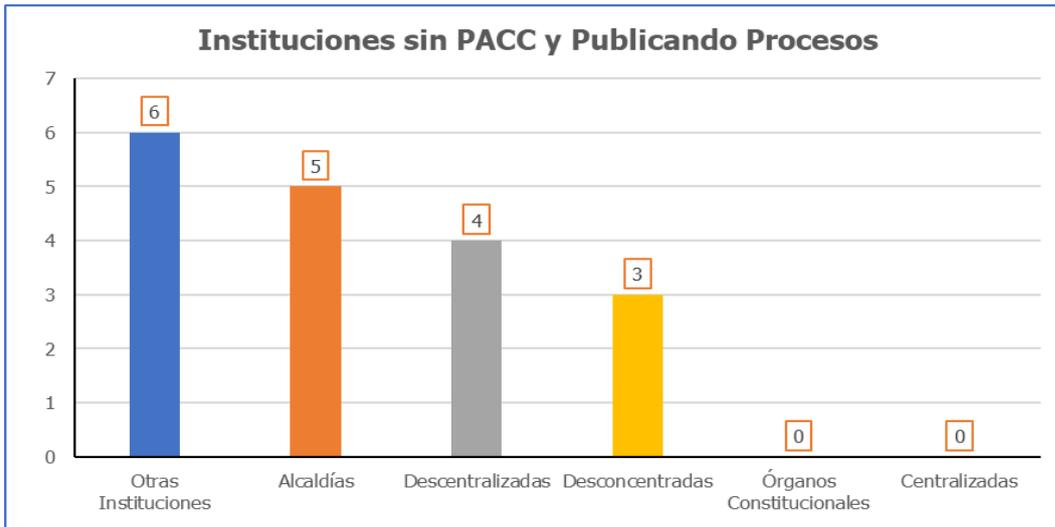


Fuente de Datos: HonduCompras 1.0 - Módulo PACC – Modulo de Difusión y Contratos.

En el grafico 18, se pude observar que aun y cuando algunas Instituciones Obligadas cumplen con la presentación del PACC no Difunden sus procesos de Compras, en el portal de HonduCompras de las cuales tenemos 21 Instituciones al 30 de septiembre.

² <http://oncae.gob.hn/biblioteca-virtual/circulares>

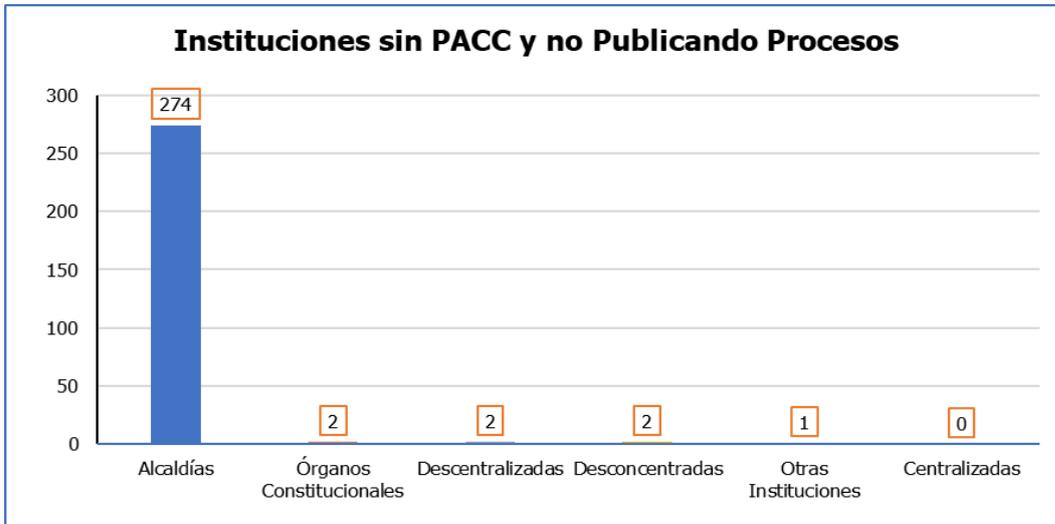
Gráfico 19. Instituciones Sin PACC Y Publicando Procesos.



Fuente de Datos: HonduCompras 1.0 - Módulo PACC – Modulo de Difusión y Contratos.

En el grafico 19, se puede observar que aun y cuando las Disposiciones Generales de Presupuesto, mencionan que se debe de cumplir con la Publicación del PACC, existen Instituciones Obligadas que no están acatando la Ley y proceden con la Difusión y Adjudicación de Procedimientos de compra, como se refleja que tenemos 18 Instituciones al 30 de septiembre.

Gráfico 20. Instituciones Sin PACC Y No Publicando Procesos.



Fuente de Datos: HonduCompras 1.0 - Módulo PACC – Modulo de Difusión y Contratos.

En el grafico 20, se puede observar que aun y cuando las Disposiciones Generales de Presupuesto, La Ley de Contratación del Estado, su Reglamento y La Ley de Transparencia y Acceso a la Información Pública, instruyen que todas las Instituciones Obligadas deberán de publicar todos los procedimientos de selección de contratistas y contratos celebrados en el portal de HonduCompras que administra ONCAE, tenemos 274 Instituciones Obligadas que no publican su PACC y sus procesos de compras y contrataciones.

8. INDICADORES SOBRE LA PRECISIÓN EN LOS PROCESOS DE CONTRATACIONES.

8.1 INDICADOR DE EFICACIA

De la información publicada por las Instituciones en el sistema HonduCompras en los módulos del Plan Anual de Compras y Contrataciones (PACC), Difusión (MD), Registro de Contratos (RC) y Catálogo Electrónico (CE), es posible obtener el Indicador de Eficacia (IE), el cual se obtiene dividiendo el monto que la institución comprometió (contratos u órdenes de compra suscritos) entre el monto estimado estipulado en el PACC.

$$IE = \frac{\text{Monto Comprometido}}{\text{Monto Estimado}} \times 100$$

1. **IE=** Mide el logro de las contrataciones programadas en un período determinado, la unidad de salida en %.
2. **Monto Comprometido:** Suma de los montos de los contratos de cada institución, gestionados y publicados en HonduCompras.
3. **Monto Estimado:** Suma de los montos estimados en el Plan Anual de Compras y Contrataciones (PACC) según publicación en HonduCompras.

CUADRO 1: CALIFICACIÓN DEL INDICADOR DE EFICACIA

Nivel	IE (%)	Observaciones
Excelente	De 90% a 120 %	Excelente desempeño, mantener desempeño
Bueno	De 80% a 89.99%	Notable desempeño, seguir buscando la mejora continua
Regular	De 70% a 79.99%	Baja efectividad de la ejecución del PACC
Malo	De 60% a 69.99%	Mejorar ejecución del PACC
Muy malo	De 1% a 59.99% Mayor de 120%	Revisar, corregir y publicar en los módulos PACC, RC y CE.

8.2A CONTINUACIÓN, SE PRESENTAN LAS INSTITUCIONES SEGÚN SU TIPO DE CLASIFICACIÓN:

A continuación, se detallarán todas las Instituciones Obligadas según su clasificación, mostrando su asignación presupuestaria para compras³, Plan Anual de Compras y Contrataciones⁴ y Total de Compras⁵ y su respectivo Indicador de Eficacia.

³ Fuente: Secretaría de Finanzas - Dirección General de Presupuesto.

⁴ Fuente: Sistema HonduCompras – Modulo PACC

⁵ Fuente: Sistema HonduCompras – Modulo Contratos.

Tabla 6: Órganos Constitucionales.

Ítem	Órganos Constitucionales	Asignación Presupuestaria para Compras	Plan Anual de Compras y Contrataciones (PACC)	Total Compras	Indicador de Eficacia (Compras/PACC)
1	Congreso Nacional (CN)	L	L	L	0.00%
2	Tribunal Superior de Cuentas (TSC)	L 28,486,154.00	L 9,517,300.00	L 27,959,511.51	293.78%
3	Comisionado Nacional de Derechos Humanos (CONADEH)	L 22,653,315.00	L 12,940,369.00	L 549,110.51	4.24%
4	Consejo Nacional Electoral (CNE)	L 316,954,601.00	L 82,861,000.00	L 1,322,395.93	1.60%
5	Tribunal de Justicia Electoral (TJE)	L 17,849,049.00	L 8,830,549.00	L 1,639,290.27	18.56%
6	Poder Judicial (PJUD)	L 15,006,323.00	L 1,052,692,292.04	L 108,628,310.58	10.32%
7	Presidencia de la República (PREREP)	L	L	L	0.00%
8	Registro Nacional de las Personas (RNP)	L 652,687,427.00	L 150,272,557.00	L 13,424,993.76	8.93%
9	Ministerio Público (MP)	L	L 81,370,000.00	L 8,802,758.53	10.82%
10	Procuraduría General de la República (PGR)	L 59,416,230.00	L 18,965,624.00	L 11,286,965.67	59.51%
	Total	L 1,113,053,099.00	L 1,417,449,691.04	L 173,613,336.76	12.25%

En la tabla 6, vemos que en comparación con el segundo trimestre la ejecución de los Órganos Constitucionales, aumento de 8.43% a 12.25% siendo muy bajo este.

Tabla 7: Instituciones Centralizadas

ítem	Centralizadas	Asignación Presupuestaria para Compras	Plan Anual de Compras y Contrataciones (PACC)	Total Compras	Indicador de Eficacia (Compras/PACC)
11	Secretaría de Estado en el Despacho de Agricultura y Ganadería (SAG)	L 1,564,404,545.00	L 45,820,801.56	L 15,148,783.94	33.06%
12	Secretaría de Estado en el Despacho de Asuntos de la Mujer (SEMUJER)	L 55,584,881.00	L 53,077,276.00	L 5,484,855.79	10.33%
13	Secretaría de Estado en el Despacho de Defensa (SEDENA)	L 3,143,655,265.00	L 536,216,119.35	L 312,045,351.93	58.19%
14	Secretaría de Estado en el Despacho de Derechos Humanos (SDH)	L 52,679,054.00	L 17,568,169.09	L 959,730.56	5.46%
15	Secretaría de Estado en el Despacho de Desarrollo Comunitario, Agua y Saneamiento (SEDECOAS)	L 2,357,577,853.00	L 2,913,828,751.99	L 782,632,689.14	26.86%
16	Secretaría de Estado en el Despacho de Desarrollo Económico (SDE)	L 90,606,247.00	L 11,897,955.00	L 7,217,253.30	60.66%
17	Secretaría de Estado en el Despacho de Educación (SEDUC)	L 983,065,238.00	L 629,832,918.69	L 110,820,697.45	17.60%
18	Secretaría de Estado en el Despacho de Energía (SEN)	L 26,174,411.00	L 12,734,589.01	L 1,009,717.04	7.93%
19	Secretaría de Estado en el Despacho de Finanzas (SEFIN)	L 1,146,903,628.00	L 198,562,989.97	L 154,771,893.43	77.95%

ítem	Centralizadas	Asignación Presupuestaria para Compras	Plan Anual de Compras y Contrataciones (PACC)	Total Compras	Indicador de Eficacia (Compras/PACC)
20	Secretaría de Estado en el Despacho de Gestión de Riesgos y Contingencias Nacionales (COPECO)	L 90,547,166.00	L 86,900,946.20	L 5,883,266.00	6.77%
21	Secretaría de Estado en el Despacho de Infraestructura y Transporte (SIT)	L 6,545,349,918.00	L 7,697,171,420.33	L 2,398,743,185.50	31.16%
22	Secretaría de Estado en el Despacho de la Presidencia (SEPRE)	L 94,730,288	L 14,283,463.00	L 8,617,387.76	60.33%
23	Secretaría de Estado en el Despacho de las Culturas, las Artes y los Patrimonios de los Pueblos de Honduras (SECAPPH)	L 119,339,450.00	L 35,188,160.00	L 2,707,017.68	7.69%
24	Secretaría de Estado en el Despacho de Planificación Estratégica (SPE)	L 126,950,479.00	L 38,164,920.56	L 278,574.29	0.73%
25	Secretaría de Estado en el Despacho de Recursos Naturales y Ambiente (SERNA)	L 412,250,160.00	L 11,518,979.00	L 22,671,414.31	196.82%
26	Secretaría de Estado en el Despacho de Salud (SESAL)	L 11,974,439,189.00	L 1,790,980,784.69	L 5,301,360,326.57	296.00%
27	Secretaría de Estado en el Despacho de Seguridad (SESEGU)	L 4,819,707,095.00	L 2,189,207,494.85	L 65,605,306.72	3.00%
28	Secretaría de Estado en el Despacho de Trabajo y Seguridad Social (STSS)	L 122,816,452.00	L 15,775,100.00	L 4,017,689.72	25.47%
29	Secretaría de Estado en el Despacho de Turismo (SETUR)	L 1,720,853.00	L 1,632,836.00	L 556,965.66	34.11%
30	Secretaría de Estado en los Despachos de Desarrollo Social (SEDESOL)	L 191,085,246.00	L 66,369,925.88	L 31,016,774.37	46.73%
31	Secretaría de Estado en los Despachos de Justicia, Gobernación y Descentralización (SGJD)	L 137,940,213.00	L 89,790,000.00	L 5,449,125.25	6.07%
32	Secretaría de Estado en los Despachos de Relaciones Exteriores y Cooperación Internacional (SEREXT)	L 102,101,493.00	L 36,533,585.00	L 10,314,420.37	28.23%
33	Secretaría de Estado en los Despachos de Transparencia y Lucha Contra la Corrupción (STLCC)	L 41,248,374.00	L 32,753,609.31	L 1,186,640.02	3.62%
34	Secretaría de Estado para el Desarrollo y Seguimiento de Proyectos y Acuerdos (SEDESPA)	L 10,404,350.00	L 7,071,208.72	L 1,348,183.67	19.07%
	Total	L 34,211,281,848.00	L 16,532,882,004.20	L 9,249,847,250.47	55.95%

En la tabla 7, vemos que en comparación con el segundo trimestre la ejecución de las Secretarías de Estado, aumento de 42.46% a 55.95%.

Tabla 8: Instituciones Descentralizadas

Ítem	Descentralizadas	Asignación Presupuestaria para Compras	Plan Anual de Compras y Contrataciones (PACC)	Total Compras	Indicador de Eficacia (Compras/PACC)
35	Aguas de Choloma SA de CV		L 48,978,645.66	L	0.00%
36	Banco Central de Honduras (BCH)	L 1,510,393,319.00	L	L 17,546,219.95	0.00%
37	Banco Hondureño para la Producción y Vivienda (BANHPROVI)	L 293,739,861.00	L 146,257,000.01	L 7,019,408.79	4.80%
38	Banco Nacional de Desarrollo Agrícola (BANADESA)	L 245,550,500.00	L 183,429,866.44	L 11,246,904.21	6.13%
39	Comisión Nacional de Bancos y Seguros (CNBS)	L 288,078,287.00	L 91,264,687.99	L 62,390,721.37	68.36%
40	Comisión para la Defensa y Promoción de la Competencia (CDPC)	L 16,810,622.00	L	L	0.00%
41	Comité Nacional de Prevención Contra Tortura, Tratos Crueles, Inhumanos y Degradantes (CONAPREV)	L 3,202,511.00	L 2,217,348.00	L 2,318.40	0.10%
42	Confederación Deportiva Autónoma de Honduras (CONDEPAH)	L 2,496,767.00	L	L	0.00%
43	Consejo Nacional Supervisor de Cooperativas (CONSUCOOP)	L 45,135,889.00	L 10,395,889.00	L 4,513,035.41	43.41%
44	Empresa de Correos de Honduras (HONDUCOR)	L 36,563,761.00	L	L 2,418,932.03	0.00%
45	Empresa Hondureña de Telecomunicaciones (HONDUTEL)	L 600,112,097.00	L 6,548,970.00	L 24,892,545.57	380.10%
46	Empresa Nacional de Energía Eléctrica (ENEE)	L 47,977,582,813.00	L 7,492,882,044.99	L 1,306,331,149.85	17.43%
47	Empresa Nacional Portuaria (ENP)	L 624,701,374.00	L	L 3,148,977,622.25	0.00%
48	Ferrocarril Nacional de Honduras (FNH)	L 2,992,232.00	L 215,000.00	L 132,498.90	61.63%
49	Instituto de Crédito Educativo (EDUCREDITO)	L 4,577,832.00	L 173,225,000.00	L 6,623,009.99	3.82%
50	Instituto Nacional de Jubilaciones y Pensiones de los Empleados del Poder Ejecutivo (INJUPEMP)	L 192,274,000.00	L 165,219,780.48	L 6,708,284.01	4.06%
51	Instituto de Previsión del Magisterio (INPREMA)	L 207,620,265.00	L 139,942,693.19	L 22,726,412.76	16.24%
52	Instituto de Previsión Militar (IPM)	L 300,075,480.00	L 259,504,294.97	L 22,363,759.19	8.62%
53	Instituto de Previsión Social de los Empleados de la Universidad Nacional Autónoma de Honduras (INPREUNAH)	L 24,833,960.00	L 28,596,908.84	L 2,308,281.39	8.07%
54	Instituto Hondureño de Antropología e Historia (IHAH)	L 26,202,715.00	L 3,564,185.00	L	0.00%

Ítem	Descentralizadas	Asignación Presupuestaria para Compras	Plan Anual de Compras y Contrataciones (PACC)	Total Compras	Indicador de Eficacia (Compras/PACC)
55	Instituto Hondureño de Ciencias, Tecnología y la Innovación (IHCITI)	L 42,581,211.00		L 3,599,706.23	0.00%
56	Instituto Hondureño de Mercadeo Agrícola (IHMA)	L 324,355,880.00	L 62,907,619.96	L 9,545.01	0.02%
57	Instituto Hondureño de Seguridad Social (IHSS)	L 4,751,119,958.00	L 3,343,293,662.35	L 6,225,060,960.58	186.20%
58	Instituto Hondureño de Turismo (IHT)	L 133,960,491.00	L 90,527,876.00	L 34,389,293.81	37.99%
59	Instituto Hondureño para la Prevención del Alcoholismo, Drogadicción y Farmacodependencia (IHADFA)	L 15,258,708.00	L 2,962,862.00	L 4,142,500.00	139.81%
60	Instituto Nacional Agrario (INA)	L 235,665,472.00	L 18,653,336.00	L 2,520,974.50	13.51%
61	Instituto Nacional de Estadística	L 150,540,824.00	L 57,901,000.00	L 3,598,480.35	6.21%
62	Instituto Nacional de Formación Profesional (INFOP)	L 439,216,284.00	L 39,832,453.70	L 514,077.25	1.29%
63	Patronato Nacional de la Infancia (PANI)	L 97,791,248.00	L 31,685,688.00	L 2,202,949.91	6.95%
64	Servicio Autónomo Nacional de Acueductos y Alcantarillado (SANAA)	L 94,393,889.00	L 11,064,572.32	L 233,095.36	2.11%
65	Suplidora Nacional de Productos Básicos (BANASUPRO)	L 789,994,077.00	L 37,005,900.00	L 8,016,984.53	21.66%
66	Universidad Nacional Autónoma de Honduras (UNAH)	L 701,892,321.00	L 686,733,321.82	L 102,848,650.85	14.98%
67	Universidad Nacional de Ciencias Forestales (UNACIFOR)	L 88,423,195.00	L 48,632,277.00	L 32,023,495.29	65.85%
68	Universidad Nacional de Agricultura	L 235,589,216.00	L 228,188,634.99	L	0.00%
69	Universidad Pedagógica Nacional Francisco Morazán (UPNFM)	L 66,177,415.00	L 35,739,890.54	L 13,306,053.43	37.23%
	Total	L 60,569,904,474.00	L 13,447,371,409.25	L11,078,667,871.16	82.39%

En la tabla 8, vemos que en comparación con el segundo trimestre la ejecución de las Instituciones Descentralizadas, aumento de 81,17% a 82.39%, sin embargo, se debe de tomar en cuenta que la asignación presupuestaria para las mismas aumento en un 300%.

Tabla 9: Instituciones Desconcentradas

Ítem	Desconcentradas	Asignación Presupuestaria para Compras	Plan Anual de Compras y Contrataciones (PACC)	Total Compras	Indicador de Eficacia (Compras/PACC)
70	Administración Aduanera de Honduras (AAH)	L 292,933,555.00	L 92,010,428.00	L 6,298,252.31	6.85%
71	Agencia de Regulación Sanitaria (ARSA)	L 48,721,242.00	L 8,721,111.00	L 11,744,204.66	134.66%
72	Agencia Hondureña de Aeronáutica Civil (AHAC)	L 37,137,494.00	L	L	0.00%

Ítem	Desconcentradas	Asignación Presupuestaria para Compras	Plan Anual de Compras y Contrataciones (PACC)	Total Compras	Indicador de Eficacia (Compras/PACC)
73	Centro de la Cultura Garinagu de Honduras (GARINAGU)	L 3,572,639.00	L 2,114,000.00	L	0.00%
74	Centro Nacional de Educación para el Trabajo (CENET)	L 1,207,055.00	L 2,814,185.00	L 793,994.25	28.21%
75	Comisión Administradora Zona Libre Turística Islas de la Bahía (ZOLITUR)	L 81,975,661.00	L 74,519,850.00	L 1,043,271.87	1.40%
76	Comisión Interinstitucional Contra la Explotación Sexual Comercial y Trata de Personas (CICESCT)	L 4,992,531.00	L 3,775,381.00	L	0.00%
77	Comisión Nacional de Deportes, Educación Física y Recreación (CONDEPOR)	L 553,176,840.00	L 541,782,051.00	L 133,129,461.71	24.57%
78	Comisión Nacional de Telecomunicaciones (CONATEL)	L 204,710,567.00	L 10,239,184.00	L 3,038,470.59	29.67%
79	Comisión Nacional de Vivienda y Asentamientos Humanos (CONVIVIENDA)	L 7,073,098.00	L 2,200,012.96	L 1,378,958.74	62.68%
80	Comisión Reguladora de Energía Eléctrica (CREE)	L 138,271,511.00	L 57,156,503.75	L 7,743,824.13	13.55%
81	Cuerpo de Bomberos de Honduras (CBH)	L 73,986,037.00	L 164,766,122.72	L 29,448,580.89	17.87%
82	Dirección de Asuntos Disciplinarios Policiales (DIDADPOL)	L 12,497,919.00	L 6,980,000.00	L 2,707,766.89	38.79%
83	Dirección de Ciencia y Tecnología Agropecuaria (DICTA)	L 8,131,664.00	L 8,392,516.00	L 2,468,294.11	29.41%
84	Dirección de Gestión por Resultados (DIGER)	L 231,131,552.00	L 132,326,909.96	L 3,241,939.62	2.45%
85	Dirección de la Niñez, Adolescencia y Familia (DINAF)	L 30,086,343.00	L 14,803,378.69	L 8,059,140.80	54.44%
86	Dirección General de Cinematografía (DGC)	L 30,453,231.00	L	L 1,573,578.26	0.00%
87	Dirección General de la Marina Mercante (MARMER)	L 127,722,039.00	L 58,354,698.00	L 101,528.10	0.17%
88	Dirección Nacional de Bienes del Estado (DNBE)	L 26,865,657.00	L 26,605,000.00	L 9,609,541.00	36.12%
89	Dirección Nacional de Parques y Recreación (DNPR)	L 32,669,373.00	L 18,516,150.00	L 2,102,230.21	11.35%
90	Dirección Nacional del Programa Ciudad Mujer (DNCM)	L 75,088,837.00	L 40,417,314.00	L 10,254,888.87	25.37%
91	Empresa Nacional de Artes Gráficas (ENAG)	L 198,155,783.00	L 206,237,899.16	L 6,753,848.88	3.27%
92	Ente Regulador de los Servicios de Agua Potable y Saneamiento (ERSAPS)	L 11,431,247.00	L	L 488,920.59	0.00%
93	Fondo Hondureño de Inversión Social (FHIS)	L	L	L	0.00%
94	Instituto de Acceso a la Información Pública (IAIP)	L 6,439,096.00	L 2,449,378.25	L 900,990.81	36.78%
95	Instituto de la Propiedad (IP)	L 554,116,063.00	L 501,585,151.71	L 175,692,960.50	35.03%

Ítem	Desconcentradas	Asignación Presupuestaria para Compras	Plan Anual de Compras y Contrataciones (PACC)	Total Compras	Indicador de Eficacia (Compras/PACC)
96	Instituto Hondureño de Geología y Minas (INHGEOMIN)	L 26,785,354.00	L 29,919,316.50	L 607,450.17	2.03%
97	Instituto Hondureño de Transporte Terrestre (IHTT)	L 51,819,801.00	L 20,720,102.00	L	0.00%
98	Instituto Nacional de Conservación y Desarrollo Forestal, Áreas Protegidas y Vida Silvestre (ICF)	L 163,421,896.00	L 72,926,823.77	L 18,093,431.50	24.81%
99	Instituto Nacional de la Juventud (INJ)	L 10,521,880.00	L 2,011,850.00	L	0.00%
100	Instituto Nacional de Migración (INM)	L 490,512,692.00	L	L 13,717,541.27	0.00%
101	Instituto Nacional para la Atención a Menores Infractores (INAMI)	L 46,451,056.00	L 40,555,700.00	L 23,489.53	0.06%
102	Instituto Nacional Penitenciario (INP)	L 1,688,158,155.00	L 378,864,873.00	L 80,026,289.76	21.12%
103	Programa de Acción Social (PROASOL)	L 1,153,910,912.00	L 100,329,250.00	L 6,468,169.22	6.45%
104	Programa de la Red Solidaria (PRS)	L 2,334,257,584.00	L 37,440,342.00	L 6,299,561.41	16.83%
105	Programa Nacional de Desarrollo Rural y Urbano Sostenible (PRONADERS)	L 237,134,554.00	L 233,714,005.85	L 12,924,559.58	5.53%
106	Programa Nacional de Prevención, Rehabilitación y Reinserción Social (PNPRRS)	L 1,627,217.00	L 761,534.00	L 510,782.04	67.07%
107	Servicio de Administración de Rentas (SAR)	L 329,938,910.00	L 116,571,983.00	L 24,587,996.98	21.09%
108	Servicio Nacional de Emprendimiento y Pequeños Negocios (SENPRENDE)	L 38,436,558.00	L 21,610,627.74	L 19,243,078.34	89.04%
109	Servicio Nacional de Sanidad e Inocuidad Agroalimentaria (SENASA)	L 23,854,572.00	L 12,287,159.00	L 12,890,384.00	104.91%
110	Superintendencia Público Privado	L	L 28,193,989.19	L	0.00%
	Total	L 9,389,378,175.00	L 3,072,674,781.25	L 613,967,381.67	19.98%

En la tabla 9, vemos que en comparación con el segundo trimestre la ejecución de las Instituciones Desconcentradas, aumento de 10,07% a 19.98%, tomando en cuenta que la Asignación Presupuestaria aumento de 8.2MM de Lempiras a 9.3MM respectivamente.

Tabla 10: Municipalidades.

Ítem	Alcaldías	Asignación Presupuestaria para Compras	Plan Anual de Compras y Contrataciones (PACC)	Total Compras	Indicador de Eficacia (Compras/PACC)
111	Municipalidad de La Ceiba, Atlántida	L	L	L	0.00%
112	Municipalidad de El Porvenir, Atlántida	L	L	L	0.00%
113	Municipalidad de Esparta, Atlántida	L	L 12,497,612.61	L	0.00%

Ítem	Alcaldías	Asignación Presupuestaria para Compras	Plan Anual de Compras y Contrataciones (PACC)	Total Compras	Indicador de Eficacia (Compras/PACC)
114	Municipalidad de Jutiapa, Atlántida	L	L	L	0.00%
115	Municipalidad de la Masica, Atlántida	L	L 18,287,709.40	L	0.00%
116	Municipalidad de San Francisco, Atlántida	L	L	L	0.00%
117	Municipalidad de Tela, Atlántida	L	L	L	0.00%
118	Municipalidad de Arizona, Atlántida	L	L 13,104,093.10	L	0.00%
119	Municipalidad de Trujillo, Colón	L	L	L	0.00%
120	Municipalidad de Balfate, Colón	L	L	L	0.00%
121	Municipalidad de Iriona, Colón	L	L	L	0.00%
122	Municipalidad de Limón, Colón	L	L	L	0.00%
123	Municipalidad de Sabá, Colón	L	L	L	0.00%
124	Municipalidad de Santa Fé, Colón	L	L	L	0.00%
125	Municipalidad de Santa Rosa de Aguán, Colón	L	L	L 2,994,625.55	0.00%
126	Municipalidad de Sonaguera, Colón	L	L	L	0.00%
127	Municipalidad de Tocoa, Colón	L	L	L	0.00%
128	Municipalidad de Bonito Oriental, Colón	L	L	L	0.00%
129	Municipalidad de Comayagua, Comayagua	L	L	L	0.00%
130	Municipalidad de Ajuterique, Comayagua	L	L	L	0.00%
131	Municipalidad de El Rosario, Comayagua	L	L	L	0.00%
132	Municipalidad de Esquías, Comayagua	L	L	L	0.00%
133	Municipalidad de Humuya, Comayagua	L	L	L	0.00%
134	Municipalidad de La Libertad, Comayagua	L	L	L	0.00%
135	Municipalidad de Lamaní, Comayagua	L	L	L	0.00%
136	Municipalidad de La Trinidad, Comayagua	L	L	L	0.00%
137	Municipalidad de Lejamaní, Comayagua	L	L	L	0.00%
138	Municipalidad de Meámbar, Comayagua	L	L	L	0.00%
139	Municipalidad de Minas de Oro, Comayagua	L	L	L	0.00%
140	Municipalidad de Ojo de Agua, Comayagua	L	L	L	0.00%
141	Municipalidad de San Jerónimo, Comayagua	L	L	L	0.00%
142	Municipalidad de San José de Comayagua, Comayagua	L	L	L	0.00%
143	Municipalidad de San José del Potrero, Comayagua	L	L	L	0.00%

Ítem	Alcaldías	Asignación Presupuestaria para Compras	Plan Anual de Compras y Contrataciones (PACC)	Total Compras	Indicador de Eficacia (Compras/PACC)
144	Municipalidad de San Luis, Comayagua	L	L	L	0.00%
145	Municipalidad de San Sebastián, Comayagua	L	L	L	0.00%
146	Municipalidad de Siguatepeque, Comayagua	L	L	L 1,943,500.00	0.00%
147	Municipalidad de Villa de San Antonio, Comayagua	L	L	L	0.00%
148	Municipalidad de Las Lajas, Comayagua	L	L	L	0.00%
149	Municipalidad de Taulabé, Comayagua	L	L	L	0.00%
150	Municipalidad de Santa Rosa de Copán, Copán	L	L	L	0.00%
151	Municipalidad de Cabaña, Copán	L	L	L	0.00%
152	Municipalidad de Concepción, Copán	L	L	L	0.00%
153	Municipalidad de Copán Ruina, Copán	L	L	L	0.00%
154	Municipalidad de Corquín, Copán	L	L	L	0.00%
155	Municipalidad de Cucuyagua, Copán	L	L	L	0.00%
156	Municipalidad de Dolores, Copán	L	L	L	0.00%
157	Municipalidad de Dulce Nombre, Copán	L	L	L	0.00%
158	Municipalidad de El Paraíso, Copán	L	L	L	0.00%
159	Municipalidad de Florida, Copán	L	L	L	0.00%
160	Municipalidad de La Jigua, Copán	L	L	L	0.00%
161	Municipalidad de La Unión, Copán	L	L	L	0.00%
162	Municipalidad de Nueva Arcadia, Copán	L	L	L	0.00%
163	Municipalidad de San Agustín, Copán	L	L	L	0.00%
164	Municipalidad de San Antonio, Copán	L	L	L	0.00%
165	Municipalidad de San Jerónimo, Copán	L	L	L	0.00%
166	Municipalidad de San José, Copán	L	L	L	0.00%
167	Municipalidad de San Juan de Opoa, Copán	L	L	L	0.00%
168	Municipalidad de San Nicolás, Copán	L	L	L	0.00%
169	Municipalidad de San Pedro, Copán	L	L	L	0.00%
170	Municipalidad de Santa Rita, Copán	L	L	L	0.00%
171	Municipalidad de Trinidad, Copán	L	L	L	0.00%
172	Municipalidad de Veracruz, Copán	L	L	L	0.00%
173	Municipalidad de San Pedro Sula, Cortés	L	L	L	0.00%

Ítem	Alcaldías	Asignación Presupuestaria para Compras	Plan Anual de Compras y Contrataciones (PACC)	Total Compras	Indicador de Eficacia (Compras/PACC)
174	Municipalidad de Puerto Cortes, Cortés	L	L 153,652,700.00	L 11,764,448.21	7.66%
175	Municipalidad de Choloma, Cortés	L	L 281,575,901.89	L 9,436,666.23	3.35%
176	Municipalidad de Omoa, Cortés	L	L 45,008,047.89	L 6,023,724.32	13.38%
177	Municipalidad de Pimienta, Cortés	L	L 12,291,392.91	L 5,201,338.00	42.32%
178	Municipalidad de Potrerillos, Cortés	L	L	L	0.00%
179	Municipalidad de San Antonio de Cortés, Cortés	L	L	L	0.00%
180	Municipalidad de San Francisco de Yojoa, Cortés	L	L	L 6,523,115.54	0.00%
181	Municipalidad de San Manuel, Cortés	L	L	L	0.00%
182	Municipalidad de Santa Cruz de Yojoa, Cortés	L	L 53,228,288.39	L	0.00%
183	Municipalidad de Villanueva, Cortés	L	L	L	0.00%
184	Municipalidad de La Lima, Cortés	L	L	L	0.00%
185	Municipalidad de Choluteca, Choluteca	L	L	L	0.00%
186	Municipalidad de Apacilagua, Choluteca	L	L	L	0.00%
187	Municipalidad de Concepción de María, Choluteca	L	L	L	0.00%
188	Municipalidad de Duyure, Choluteca	L	L	L	0.00%
189	Municipalidad de El Corpus, Choluteca	L	L	L	0.00%
190	Municipalidad de El Triunfo, Choluteca	L	L	L	0.00%
191	Municipalidad de Marcovia, Choluteca	L	L	L	0.00%
192	Municipalidad de Morolica, Choluteca	L	L	L	0.00%
193	Municipalidad de Namasigue, Choluteca	L	L	L	0.00%
194	Municipalidad de Orocuina, Choluteca	L	L	L	0.00%
195	Municipalidad de Pespire, Choluteca	L	L	L	0.00%
196	Municipalidad de San Antonio de Flores, Choluteca	L	L	L	0.00%
197	Municipalidad de San Isidro, Choluteca	L	L	L	0.00%
198	Municipalidad de San José, Choluteca	L	L	L	0.00%
199	Municipalidad de San Marcos de Colón, Choluteca	L	L	L	0.00%
200	Municipalidad de Santa Ana de Yusguare, Choluteca	L	L	L	0.00%
201	Municipalidad de Yuscarán, El Paraíso	L	L	L	0.00%
202	Municipalidad de Alauca, El Paraíso	L	L	L	0.00%

Ítem	Alcaldías	Asignación Presupuestaria para Compras	Plan Anual de Compras y Contrataciones (PACC)	Total Compras	Indicador de Eficacia (Compras/PACC)
203	Municipalidad de Danlí, El Paraíso	L	L 73,732,329.59	L 33,401,610.49	45.30%
204	Municipalidad de El Paraíso, El Paraíso	L	L	L	0.00%
205	Municipalidad de Guinope, El Paraíso	L	L	L	0.00%
206	Municipalidad de Jacaleapa, El Paraíso	L	L	L	0.00%
207	Municipalidad de Liure, El Paraíso	L	L	L	0.00%
208	Municipalidad de Morocelí, El Paraíso	L	L	L	0.00%
209	Municipalidad de Oropolí, El Paraíso	L	L	L	0.00%
210	Municipalidad de Potrerillos, El Paraíso	L	L	L	0.00%
211	Municipalidad de San Antonio de Flores, El Paraíso	L	L	L	0.00%
212	Municipalidad de San Lucas, El Paraíso	L	L	L	0.00%
213	Municipalidad de San Matías, El Paraíso	L	L	L	0.00%
214	Municipalidad de Soledad, El Paraíso	L	L	L	0.00%
215	Municipalidad de Teupasenti, El Paraíso	L	L	L	0.00%
216	Municipalidad de Texiguat, El Paraíso	L	L	L	0.00%
217	Municipalidad de Vado Ancho, El Paraíso	L	L	L	0.00%
218	Municipalidad de Yauyupe, El Paraíso	L	L	L	0.00%
219	Municipalidad de Trojes, El Paraíso	L	L	L	0.00%
220	Alcaldía Municipal del Distrito Central	L	L 278,975,165.69	L 1,804,969,809.80	647.00%
221	Municipalidad de Alubaren, Francisco Morazán	L	L	L	0.00%
222	Municipalidad de Cedros, Francisco Morazán	L	L	L	0.00%
223	Municipalidad de Curaren, Francisco Morazán	L	L	L	0.00%
224	Municipalidad de El Porvenir, Francisco Morazán	L	L	L	0.00%
225	Municipalidad de Guaimaca, Francisco Morazán	L	L	L	0.00%
226	Municipalidad de Libertad, Francisco Morazán	L	L	L	0.00%
227	Municipalidad de La venta, Francisco Morazán	L	L	L	0.00%
228	Municipalidad de Lepaterique, Francisco Morazán	L	L	L	0.00%
229	Municipalidad de Maraita, Francisco Morazán	L	L	L	0.00%
230	Municipalidad de Marale, Francisco Morazán	L	L	L	0.00%

Ítem	Alcaldías	Asignación Presupuestaria para Compras	Plan Anual de Compras y Contrataciones (PACC)	Total Compras	Indicador de Eficacia (Compras/PACC)
231	Municipalidad de Nueva Armenia, Francisco Morazán	L	L	L	0.00%
232	Municipalidad de Ojojona, Francisco Morazán	L	L	L	0.00%
233	Municipalidad de Orica, Francisco Morazán	L	L	L	0.00%
234	Municipalidad de Reitoca, Francisco Morazán	L	L	L	0.00%
235	Municipalidad de Sabanagrande, Francisco Morazán	L	L	L	0.00%
236	Municipalidad de San Antonio de Oriente, Francisco Morazán	L	L	L	0.00%
237	Municipalidad de San Buenaventura, Francisco Morazán	L	L	L	0.00%
238	Municipalidad de San Ignacio, Francisco Morazán	L	L	L	0.00%
239	Municipalidad de Cantarranas, Francisco Morazán	L	L	L	0.00%
240	Municipalidad de San Miguelito, Francisco Morazán	L	L	L	0.00%
241	Municipalidad de Santa Ana, Francisco Morazán	L	L	L	0.00%
242	Municipalidad de Santa Lucía, Francisco Morazán	L	L	L	0.00%
243	Municipalidad de Talanga, Francisco Morazán	L	L	L	0.00%
244	Municipalidad de Tumbula, Francisco Morazán	L	L	L	0.00%
245	Municipalidad de Valle de Ángeles, Francisco Morazán	L	L	L	0.00%
246	Municipalidad de Villa de San Francisco, Francisco Morazán	L	L	L	0.00%
247	Municipalidad de Vallecios, Francisco Morazán	L	L	L	0.00%
248	Municipalidad de Puerto Lempira, Gracias a Dios	L	L	L	0.00%
249	Municipalidad de Brus Laguna, Gracias a Dios	L	L	L	0.00%
250	Municipalidad de Ahuas, Gracias a Dios	L	L	L	0.00%
251	Municipalidad de Juan Francisco Bulnes, Gracias a Dios	L	L	L	0.00%
252	Municipalidad de Villeda Morales, Gracias a Dios	L	L	L	0.00%
253	Municipalidad de Wampusirpi, Gracias a Dios	L	L	L	0.00%
254	Municipalidad de La Esperanza, Intibuca	L	L 25,021,145.66	L	0.00%
255	Municipalidad de Camasca, Intibucá	L	L	L	0.00%

Ítem	Alcaldías	Asignación Presupuestaria para Compras	Plan Anual de Compras y Contrataciones (PACC)	Total Compras	Indicador de Eficacia (Compras/PACC)
256	Municipalidad de Colomoncagua, Intibucá	L	L	L	0.00%
257	Municipalidad de Concepción, Intibucá	L	L	L	0.00%
258	Municipalidad de Dolores, Intibucá	L	L	L	0.00%
259	Municipalidad de Intibucá, Intibucá	L	L	L	0.00%
260	Municipalidad de Jesús de Otoro, Intibucá	L	L	L	0.00%
261	Municipalidad de Magdalena, Intibucá	L	L	L	0.00%
262	Municipalidad de Masaguara, Intibucá	L	L	L	0.00%
263	Municipalidad de San Antonio, Intibucá		L	L	0.00%
264	Municipalidad de San Isidro, Intibucá	L	L	L	0.00%
265	Municipalidad de San Juan, Intibucá	L	L 13,432,258.84	L	0.00%
266	Municipalidad de San Marcos de la Sierra, Intibucá	L	L	L	0.00%
267	Municipalidad de San Miguelito, Intibucá	L	L	L	0.00%
268	Municipalidad de Santa Lucía, Intibucá	L	L	L	0.00%
269	Municipalidad de Yamaranguila, Intibucá	L	L	L	0.00%
270	Municipalidad de San Francisco de Opalaca, Intibucá	L	L	L	0.00%
271	Municipalidad de Roatán, Islas de la Bahía	L	L 201,291,367.46	L	0.00%
272	Municipalidad de Guanaja, Islas de la Bahía	L	L	L	0.00%
273	Municipalidad de José Santos Guardiola, Islas de la Bahía	L	L	L	0.00%
274	Municipalidad de Útila, Islas de la Bahía	L	L	L	0.00%
275	Municipalidad de La Paz, La Paz	L	L	L	0.00%
276	Municipalidad de Aguanqueterique, La Paz	L	L	L	0.00%
277	Municipalidad de Cabañas, La Paz	L	L	L	0.00%
278	Municipalidad de Cane, La Paz	L	L	L	0.00%
279	Municipalidad de Chinacla, La Paz	L	L	L	0.00%
280	Municipalidad de Guajiquiro, La Paz	L	L	L	0.00%
281	Municipalidad de Lauterique, La Paz	L	L	L	0.00%
282	Municipalidad de Marcala, La Paz	L	L	L	0.00%
283	Municipalidad de Mercedes de Oriente, La Paz	L	L	L	0.00%
284	Municipalidad de Opatoro, La Paz	L	L	L	0.00%

Ítem	Alcaldías	Asignación Presupuestaria para Compras	Plan Anual de Compras y Contrataciones (PACC)	Total Compras	Indicador de Eficacia (Compras/PACC)
285	Municipalidad de San Antonio del Norte, La Paz	L	L	L 3,916,487.11	0.00%
286	Municipalidad de San José, La Paz	L	L	L	0.00%
287	Municipalidad de San Juan, La Paz	L	L	L	0.00%
288	Municipalidad de San Pedro de Tutule, La Paz	L	L	L	0.00%
289	Municipalidad de Santa Ana, La Paz	L	L	L	0.00%
290	Municipalidad de Santa Elena, La Paz	L	L	L	0.00%
291	Municipalidad de Santa María, La Paz	L	L	L	0.00%
292	Municipalidad de Santiago de Puringla, La Paz	L	L	L	0.00%
293	Municipalidad de Yarula, La Paz	L	L	L	0.00%
294	Municipalidad de Gracias, Lempira	L	L	L	0.00%
295	Municipalidad de Belén, Lempira	L	L	L	0.00%
296	Municipalidad de Candelaria, Lempira	L	L	L	0.00%
297	Municipalidad de Cololaca, Lempira	L	L	L	0.00%
298	Municipalidad de Erandique, Lempira	L	L	L	0.00%
299	Municipalidad de Gualcince, Lempira	L	L	L	0.00%
300	Municipalidad de Guarita, Lempira	L	L	L	0.00%
301	Municipalidad de La Campa, Lempira	L	L	L	0.00%
302	Municipalidad de La Iguala, Lempira	L	L	L	0.00%
303	Municipalidad de Las Flores, Lempira	L	L	L	0.00%
304	Municipalidad de La Unión, Lempira	L	L	L	0.00%
305	Municipalidad de La Virtud, Lempira	L	L	L	0.00%
306	Municipalidad de Lepaera, Lempira	L	L	L	0.00%
307	Municipalidad de Mapulaca, Lempira	L	L	L	0.00%
308	Municipalidad de Piraera, Lempira	L	L	L	0.00%
309	Municipalidad de San Andrés, Lempira	L	L	L	0.00%
310	Municipalidad de San Francisco, Lempira	L	L	L	0.00%
311	Municipalidad de San Juan Guarita, Lempira	L	L	L	0.00%
312	Municipalidad de San Manuel Colohete, Lempira	L	L	L	0.00%
313	Municipalidad de San Rafael, Lempira	L	L	L	0.00%
314	Municipalidad de San Sebastián, Lempira	L	L	L	0.00%
315	Municipalidad de Santa Cruz, Lempira	L	L	L	0.00%

Ítem	Alcaldías	Asignación Presupuestaria para Compras	Plan Anual de Compras y Contrataciones (PACC)	Total Compras	Indicador de Eficacia (Compras/PACC)
316	Municipalidad de Talgua, Lempira	L	L	L	0.00%
317	Municipalidad de Tambla, Lempira	L	L	L	0.00%
318	Municipalidad de Tomalá, Lempira	L	L	L	0.00%
319	Municipalidad de Valladolid, Lempira	L	L	L	0.00%
320	Municipalidad de Virginia, Lempira	L	L	L	0.00%
321	Municipalidad de San Marcos de Corquín, Lempira	L	L	L	0.00%
322	Municipalidad de Ocotepeque, Ocotepeque	L	L	L	0.00%
323	Municipalidad de Belén Gualcho, Ocotepeque	L	L	L	0.00%
324	Municipalidad de Concepción, Ocotepeque	L	L	L	0.00%
325	Municipalidad de Dolores Merendón, Ocotepeque	L	L	L	0.00%
326	Municipalidad de Fraternidad, Ocotepeque	L	L	L	0.00%
327	Municipalidad de La Encamación, Ocotepeque	L	L	L	0.00%
328	Municipalidad de La Labor, Ocotepeque	L	L	L	0.00%
329	Municipalidad de Lucerna, Ocotepeque	L	L	L	0.00%
330	Municipalidad de Mercedes, Ocotepeque	L	L	L	0.00%
331	Municipalidad de San Fernando, Ocotepeque	L	L	L	0.00%
332	Municipalidad de San Francisco del Valle, Ocotepeque	L	L	L	0.00%
333	Municipalidad de San Jorge, Ocotepeque	L	L	L	0.00%
334	Municipalidad de San Marcos, Ocotepeque	L	L	L	0.00%
335	Municipalidad de Santa Fe, Ocotepeque	L	L	L	0.00%
336	Municipalidad de Sensentí, Ocotepeque	L	L	L	0.00%
337	Municipalidad de Sinuapa, Ocotepeque	L	L	L	0.00%
338	Municipalidad de Juticalpa, Olancho	L	L	L	0.00%
339	Municipalidad de Campamento, Olancho	L	L	L	0.00%
340	Municipalidad de Catacamas, Olancho	L	L	L	0.00%
341	Municipalidad de Concordia, Olancho	L	L	L	0.00%
342	Municipalidad de Dulce Nombre de Culmí, Olancho	L	L	L	0.00%
343	Municipalidad de El Rosario, Olancho	L	L	L	0.00%
344	Municipalidad de Esquipulas del Norte, Olancho	L	L	L	0.00%

Ítem	Alcaldías	Asignación Presupuestaria para Compras	Plan Anual de Compras y Contrataciones (PACC)	Total Compras	Indicador de Eficacia (Compras/PACC)
345	Municipalidad de Gualaco, Olancho	L	L	L	0.00%
346	Municipalidad de Guarizama, Olancho	L	L	L	0.00%
347	Municipalidad de Guata, Olancho	L	L	L	0.00%
348	Municipalidad de Guayape, Olancho	L	L	L	0.00%
349	Municipalidad de Jano, Olancho	L	L	L	0.00%
350	Municipalidad de La Unión, Olancho	L	L	L	0.00%
351	Municipalidad de Mangulile, Olancho	L	L	L	0.00%
352	Municipalidad de Manto, Olancho	L	L	L	0.00%
353	Municipalidad de Salamá, Olancho	L	L	L	0.00%
354	Municipalidad de Sao Esteban, Olancho	L	L	L	0.00%
355	Municipalidad de Sao Francisco de Becerra, Olancho	L	L	L	0.00%
356	Municipalidad de San Francisco de la Paz, Olancho	L	L	L	0.00%
357	Municipalidad de Santa María del Real, Olancho	L	L	L	0.00%
358	Municipalidad de Silca, Olancho	L	L	L	0.00%
359	Municipalidad de Yocón, Olancho	L	L	L	0.00%
360	Municipalidad de Patuca, Olancho	L	L	L	0.00%
361	Municipalidad de Santa Bárbara, Santa Barbara	L	L	L	0.00%
362	Municipalidad de Arada, Santa Barbara	L	L	L	0.00%
363	Municipalidad de Atima, Santa Barbara	L	L 6,436,986.32	L	0.00%
364	Municipalidad de Azacualpa, Santa Barbara	L	L	L	0.00%
365	Municipalidad de Ceguaca, Santa Barbara	L	L 6,164,557.35	L	0.00%
366	Municipalidad de Concepción del Norte, Santa Barbara	L	L	L	0.00%
367	Municipalidad de Concepción del Sur, Santa Barbara	L	L	L	0.00%
368	Municipalidad de Chinda, Santa Barbara	L	L	L	0.00%
369	Municipalidad de El Níspero, Santa Barbara	L	L 5,204,488.69	L	0.00%
370	Municipalidad de Gualala, Santa Barbara	L	L	L	0.00%
371	Municipalidad de Ilima, Santa Barbara	L	L	L	0.00%
372	Municipalidad de Macuelizo, Santa Barbara	L	L	L	0.00%
373	Municipalidad de Naranjito, Santa Barbara	L	L	L	0.00%

Ítem	Alcaldías	Asignación Presupuestaria para Compras	Plan Anual de Compras y Contrataciones (PACC)	Total Compras	Indicador de Eficacia (Compras/PACC)
374	Municipalidad de Nuevo Celilac, Santa Barbara	L	L 4,372,275.59	L	0.00%
375	Municipalidad de Petoa, Santa Barbara	L	L	L	0.00%
376	Municipalidad de Protección, Santa Barbara	L	L	L	0.00%
377	Municipalidad de Quimistán, Santa Barbara	L	L	L	0.00%
378	Municipalidad de San Francisco de Ojuera, Santa Barbara	L	L	L	0.00%
379	Municipalidad de San José de Colinas, Santa Barbara	L	L	L	0.00%
380	Municipalidad de San Luis, Santa Barbara	L	L	L	0.00%
381	Municipalidad de San Marcos, Santa Barbara	L	L	L	0.00%
382	Municipalidad de San Nicolás, Santa Barbara	L	L 1,841,285.29	L	0.00%
383	Municipalidad de San Pedro Zacapa, Santa Barbara	L	L	L	0.00%
384	Municipalidad de San Vicente Centenario, Santa Barbara	L	L 2,483,000.00	L	0.00%
385	Municipalidad de Santa Rita, Santa Barbara	L	L	L	0.00%
386	Municipalidad de Trinidad, Santa Barbara	L	L	L	0.00%
387	Municipalidad de Las Vegas, Santa Barbara	L	L	L	0.00%
388	Municipalidad de Nueva Frontera, Santa Barbara	L	L	L	0.00%
389	Municipalidad de Nacaome, Valle	L	L	L	0.00%
390	Municipalidad de Alianza, Valle	L	L	L	0.00%
391	Municipalidad de Aramecina, Valle	L	L	L	0.00%
392	Municipalidad de Caridad, Valle	L	L	L	0.00%
393	Municipalidad de Goascoran, Valle	L	L	L	0.00%
394	Municipalidad de Langue, Valle	L	L	L	0.00%
395	Municipalidad de Amapala, Valle	L	L	L	0.00%
396	Municipalidad de San Lorenzo, Valle	L	L	L	0.00%
397	Municipalidad de San Francisco de Coray, Valle	L	L	L	0.00%
398	Municipalidad de Yoro, Yoro	L	L	L	0.00%
399	Municipalidad de Arenal, Yoro	L	L	L	0.00%
400	Municipalidad de El Negrito, Yoro	L	L	L 8,288,904.46	0.00%
401	Municipalidad de El Progreso, Yoro	L	L	L 57,739,719.33	0.00%
402	Municipalidad de Jocon, Yoro	L	L	L	0.00%
403	Municipalidad de Morazan, Yoro	L	L	L	0.00%

Ítem	Alcaldías	Asignación Presupuestaria para Compras	Plan Anual de Compras y Contrataciones (PACC)	Total Compras	Indicador de Eficacia (Compras/PACC)
404	Municipalidad de Olanchito, Yoro	L	L	L	0.00%
405	Municipalidad de Santa Rita, Yoro	L	L	L	0.00%
406	Municipalidad de Sulaco, Yoro	L	L	L	0.00%
407	Municipalidad de Victoria, Yoro	L	L	L	0.00%
408	Municipalidad de Yorito, Yoro	L	L	L	0.00%
	Total	L	L 1,208,600,606.67	L1,952,203,949.02	162%

Tabla 11, Otras Instituciones.

Ítem	Otras Instituciones	Asignación Presupuestaria para Compras	Plan Anual de Compras y Contrataciones (PACC)	Total Compras	Indicador de Eficacia (Compras/PACC)
409	Comisión Nacional de Educación Alternativa No Formal	L	L	L 2,905,749.72	0.00%
410	Consejo Nacional de Educación	L	L	L 879,078.11	0.00%
411	Foro Nacional de Convergencia	L	L	L 710,826.47	0.00%
412	Fundaniquem	L	L	L 442,436.97	0.00%
413	Sistema Nacional de Emergencias Nueve, Uno, Uno (911)	L	L	L 206,118.12	0.00%
	Total	L 60,673,059.00	L	L 5,415,048.45	0.00%

9. CONCLUSIONES

1. En fecha 16 de enero 2023, la Secretaría de Estado en los Despachos de Transparencia y Lucha Contra la Corrupción por medio de la Oficina Normativa de Contrataciones y Adquisiciones del Estado ONCAE, publico la circular ONCAR-001-2023⁶ para notificar a todas las Instituciones Obligadas deben de publicar sus Planes Anuales de Compras y Contrataciones (PACC) 30 días calendarios de la publicación del Presupuesto General de la República, así como él envió de sus Enlaces Institucionales y que se deben de Publicar todos los procedimientos de compras en sus diferentes modalidades y etapas en el sistema de HonduCompras1 en sus módulos de Difusión y Contratos, la atención a esta Circular no fue atendida al 100% por las Instituciones lo que muestra la falta de disposición al cumplimiento de la Ley.
2. Las Alcaldías Municipales, siguen siendo las principales instituciones en NO Publicar su Plan Anual de Compras y Contrataciones (PACC) y Procesos de compra y contratación, en la actualidad solo se tiene información de 14 de las 298 Alcaldías, actualmente la AMHON y ONCAE está trabajando por medio de la Unidad de Desarrollo de Capacidades en un plan de capacitación⁷ intensivo para las Municipalidades en todos los procesos requeridos para la Difusión de los procedimientos en cada una de sus etapas, la carga de los contratos y la elaboración del Plan Anual de Compras y Contrataciones PACC.

⁶ <http://oncae.gob.hn/biblioteca-virtual/circulares>

⁷ <http://oncae.gob.hn/servicios/capacitaciones-cpc/capacitaciones/oferta-de-capacitaciones>

3. La planificación de la Gestión de Compra Pública, sigue siendo una gran debilidad debido a que las Instituciones Obligadas, NO atiende a las Disposiciones Generales de Presupuesto, ya que no presentan su Plan Anual de Compras y Contrataciones en el tiempo establecido, al igual con la publicación de los procesos de contratación en sus diferentes etapas, dejando los procedimientos en etapas previas a la Adjudicación, además no se cumple con la carga del contrato u orden de compra en el módulo de Contratos de HonduCompras, lo que no favorece a la Transparencia y Lucha Contra la Corrupción.
4. En fecha 23 de febrero se publicó la Circular STLCCC-008-2023⁸, en donde se muestran las 60 Instituciones que Presentaron su Plan Anual de Compras y Contrataciones (PACC) en base a lo establecido en las Disposiciones Generales de Presupuesto en el Artículo 104 el cual debe de estar en estado PUBLICADO 30 días calendarios de la publicación del Presupuesto General de la República.
5. Tomando en consideración que la Oficina Normativa de Contrataciones y Adquisiciones del Estado en sus siglas ONCAE, NO es ente coercitivo, y en atención a las Disposiciones Generales de Presupuesto según el artículo #4, que manda que la Procuraduría General de la República, aplique sanciones administrativas a los funcionarios o empleados que las incumplan, la ONCAE envió mediante oficio a la Procuraduría General de la República para que aplicarán dicha disposición, a las instituciones que no cumplieron con el plazo en la presentación del PACC y copiando al Tribunal Superior de Cuentas para su respectivo seguimiento.
6. La falta de planificación y atención a la Ley de Contratación del Estado, su Reglamento, la Ley de Acceso a la Información Pública y las Disposiciones Generales de Presupuesto, afectan la transparencia del control del Gasto de Contratación, ya que no se registra cerca del 63% de los procedimientos de compra en los módulos de Difusión y Contratos del Sistema HonduCompras, por lo que la medición de la calidad del gasto de contratación solo tiene como referencia lo pagado por SIAFI.
7. La publicación de los procedimientos de compra y contrataciones en múltiples portales, tiene la intención de fomentar la transparencia, sin embargo, no es suficiente, ya que, NO coincide lo publicado en los portales de transparencia con lo publicado en los módulos del Sistema HonduCompras.
8. Como se puede observar en las tablas sobre el indicador de eficacia se muestra la falta de una buena ejecución en el Presupuesto Asignado para Compras, ya que la mayoría de las instituciones presentan una ineficiente ejecución de sus Planes Anuales de Compras y Contrataciones.
9. Este año se observa que el **Instituto Hondureño de Seguridad Social** tiene una gran cantidad de procesos de compra menor, por una suma de L.6,101,641,971.67, esto puede ser debido a una mala carga de la información al Módulo de Contratos⁹.
10. Durante este primer trimestre, se observa que las Adquisiciones Menores siguen siendo la mayor forma de contratación representando el 44% de las contrataciones, además que las compras de

⁸ <http://oncae.gob.hn/biblioteca-virtual/circulares>

⁹ HonduCompras1 – Módulo Difusión y Contratos.



este periodo es que tres Instituciones son las principales aportantes las cuales detallo a continuación:

- a. Instituto Hondureño de Seguridad Social.
 - b. Secretaría de Salud.
 - c. Empresa Nacional de Energía Eléctrica.
11. Se observa en el Indicador de Eficacia que las Instituciones del Gobierno Central y las Municipalidades no planifican de manera adecuada debido a que sus PACC no representan en la mayoría de los casos, ni el 80% de su asignación presupuestaria para compras de bienes servicios e Inversión.
 12. Se observa en este trimestre el inicio de las compras por medio de catálogos electrónicos lo que debe de permitir mejorar considerablemente la ejecución de las Instituciones Obligadas.

10. RECOMENDACIONES

1. Crear una cultura de cumplimiento a la Ley y a la atención de los Comunicados y Circulares que se publican por parte de la Secretaría de Transparencia y Lucha Contra la Corrupción a través de la ONCAE.
2. Involucrar al Tribunal Superior de Cuentas (TSC), La Procuraduría General de la República (PGR), Secretaría de Finanzas y el Instituto de Acceso a la Información Pública (IAIP) para dar cumplimiento a que todas las Instituciones Obligadas puedan cumplir con lo establecido en las Disposiciones Generales de Presupuesto y el Artículo 4 de la Ley de Transparencia y Acceso a la Información para que pueda crear un mecanismo de control de la Gestión de Compra Pública, que garantice que lo presentado en los portales de transparencia de cada institución sobre procedimientos de compra y contrataciones coincida con la formulación y publicación del Plan Anual de Compras y Contrataciones (PACC), la Difusión de la Publicación de los Procesos de Contrataciones en todas sus etapas hasta la carga del contrato u orden de compra en el sistema HONDUCOMPRAS.
3. Crear una estrategia entre la Secretaría de Transparencia y Lucha Contra la Corrupción con la Secretaría de Finanzas, para lograr un cambio de la cultura de NO planificación y publicación de los procedimientos de compra en los diferentes módulos del Sistema HonduCompras, esta estrategia sería que NO se acepte solicitudes de pago a las Instituciones del Gobierno Central sino ha concluido en el Sistema HonduCompras el procedimiento de compra en etapa **ADJUDICADO** con su respectivo **CONTRATO CARGADO** en el portal de contratos del Sistema HonduCompras.
4. Seguir impulsando el plan intensivo de capacitaciones, que **ONCAE** brinda a todas las instituciones obligadas, logrando la capacitación de todas las Unidades de Compras, en todos los aspectos de la Gestión de Compras.
5. Seguir monitoreando la Gestión de Compra Pública para la observancia de las áreas de mejora.
6. Seguir publicando el Índice de eficacia de las instituciones al público, ya que este dato permite a las instituciones ir midiendo su desempeño en la Gestión de Compra.



7. Monitorear constantemente el Índice de agilidad de manera que se pueda medir los tiempos de las contrataciones en sus diferentes etapas y evitar los procesos fracasados y/o desiertos.

ROBERTO SALGADO
COORDINADOR UNIDAD DE ANÁLISIS DE DATOS
ELABORADOR



LORENA MARTINEZ
JEFE DE GESTIÓN DE COMPRAS
APROBADOR

